Noticias ACB

AÑO XII - 5 de marzo de 2001
Departamento de Comunicación ACB

Nº 414

I N D I C E

Jugador de la Semana 2
Resultados y Clasificaciones 3
Topes de la Liga 4
Cuadro de resultados 5
Máximos anotadores 5
Clasificaciones Individuales 6-7
Series 8
Clasificaciones de Equipo 8-9
Jugador del Mes de Febrero 10
Fichas Partidos Jornada 23 11-15
Estadísticas acumuladas 16-20
Próximas Jornadas 21
Precedentes Próximas Jornadas 21

JUGADOR DE LA SEMANA EN LA LIGA ACB

Aaron SWINSON (C. Ourense B.)



Aaron Swinson ha protagonizado la actuación individual más destacada de la jornada con 31 puntos (13/19 de dos y 5/6 t.l.), 10 rebotes, 1 recuperación y 6 faltas recibidas, para un total de 37 p.v. que le valen la cuarta nominación de su carrera como **Jugador de la Semana en la Liga ACB**.

AARON SWINSON es un alero de 1.96 m. nacido en Douglas, Georgia el 9 de enero de 1971 (tiene 30 años). Formado en la Auburn University, es elegido por Yakima en el 1ª ronda del draft de la CBA de 1994 (nº 1). Tras iniciar su primera temporada como profesional en la NBA jugando 9 partidos con Phoenix y acabándola en la CBA (Yakima), Swinson inicia su periplo europeo en la temporada 95/96 jugando en Italia con el Montecatini. En la campaña siguiente da el salto a España para incorporarse al Pamesa Valencia, club en el que permanece dos temporadas. La campaña 98/99 la juega con el Pinturas Bruguer Badalona, para emigrar la temporada siguiente a Francia donde defiende los colores del Pau Orthez. Esta temporada a regresada a la Liga ACB en las filas del C. Ourense Baloncesto. Campeón de la CBA con Yakima en la temporada 94/95 y de la Copa del Rey con el Pamesa Valencia en la 97/98 tiene en el mate una de sus jugadas preferidas. No en vano ha liderado la clasificación de mates en la ACB en tres temporadas consecutivas (de la 96/97 a la 98/99).

..... flashes ..... flashes ..... flashes ..... flashes .....

- Infructuoso esfuerzo el de **Derrick Alston** (22 ptos y 12 rebotes) frente al Adecco Estudiantes. Su equipo no logró la victoria pero al menos el estadounidense sí afianzó su liderato en el Ranking ACB-Toshiba.
- Vano esfuezo también el de **Warren Kidd** (20 puntos, 13 rebotes y 6 faltas recibidas) en la pista del Cantabria Lobos. Pero ahí quedó la soberbia actuación del pívot verdinegro.
- **Bryan Sallier** (22 puntos y 10 rebotes) acompañó con su juego a **José A. Paraíso** en la difícil empresa de sacar algo positivo del Palacio de Deportes José María Martín Carpena. A punto estuvieron de lograrlo.
- **Felipe Reyes** (21 puntos y 11 rebotes) protagonizó en Valencia el mejor partido de la temporada.

*Jugador Nacional de la Semana José Antonio PARAISO (Cáceres C.B.)

La nominación reservada a los jugadores formados en nuestro país ha sido para **José Antonio Paraíso** con 21 puntos (6/8 de dos, 2/5 de tres y 3/5 t.l.), 6 rebotes, 1 asistencia, 2 recuperaciones, 1 tapón y 8 faltas recibidas, para un total de 30 p.v. El alero del Cáceres C.B. ocupa el séptimo lugar del Ranking ACB-Toshiba (primer español).

(1) p.v. = Puntos de Valoración.
Fórmula= +[Puntos+Reb.+Asist.+Rec.+FP rec.+Tap.] - [T. fallados+Pérd.+Tap. Rec.+FP]

VALORACIONES PARA LA JORNADA 23

JUGADOR	VAL	Pts.	Reb.	Asi.	Rec.	Per.	FPe.	FPr.	Tap.	TaR	T3p.	T2p.	T1p.
AARON SWINSON	37	31	10	0	1	1	3	6	0	0	0/0	13/19	5/6
DERRICK ALSTON	36	22	12	4	2	0	4	7	2	0	0/0	7/14	8/10
WARREN KIDD	31	20	13	1	1	2	4	6	2	1	0/0	8/11	4/6
J.A. PARAISO	30	21	6	1	2	0	2	8	1	0	2/5	6/8	3/5
BRYAN SALLIER	30	22	10	4	3	1	3	4	2	1	2/3	5/14	6/6
FELIPE REYES	28	21	11	1	0	0	4	6	0	1	0/0	6/11	9/10
PABLO LASO	27	13	3	8	5	2	2	4	0	0	1/2	3/4	4/4
ANDY TOOLSON	26	23	4	2	2	0	4	3	0	1	5/8	3/3	2/2
ANTHONY BONNER	25	24	6	3	6	3	3	5	2	1	1/3	8/16	5/9
RUIZ LORENTE	25	15	5	10	1	3	5	7	0	0	0/1	5/7	5/7
ADEMOLA OKULAJA	24	21	7	1	0	2	3	9	0	1	1/1	4/9	10/13

RANKING ACB



Clasificación MVP 2000-2001

		TOTAL	Par	Media
1	DERRICK ALSTON	595	23	25.87
2	LOU ROE	474	19	24.95
3	AARON SWINSON	521	23	22.65
4	BOBBY MARTIN	498	23	21.65
5	V. PERASOVIC	420	20	21.00
6	B. HOPKINS	481	23	20.91
7	J.A. PARAISO	449	22	20.41
8	RICHARD SCOTT	460	23	20.00
9	DEVIN DAVIS	445	23	19.35
10	A.J. BRAMLETT	431	23	18.74
11	WARREN KIDD	398	22	18.09
12	JOHN WILLIAMS	413	23	17.96
13	ANTHONY BONNER	349	20	17.45
14	VELJKO MRSIC	383	22	17.41
15	I. RODILLA	390	23	16.96
16	DANYA ABRAMS	384	23	16.70
17	LEWIS SIMS	377	23	16.39
18	ALFONSO REYES	376	23	16.35
19	ELMER BENNETT	356	22	16.18
20	DAVID WOOD	369	23	16.04
21	LARRY STEWART	363	23	15.78
22	J.C. NAVARRO	359	23	15.61
23	DEON THOMAS	354	23	15.39
24	CARLOS JIMENEZ	332	22	15.09
25	STEVE PAYNE	346	23	15.04
26	ROBERTO DUEÑAS	331	23	14.39
27	PAU GASOL	269	19	14.16
28	ERIC STRUELENS	306	22	13.91
29	A. KARNISOVAS	278	20	13.90
30	V. ALEXANDER	315	23	13.70
31	RAUL PEREZ	307	23	13.35
32	S. JASIKEVICIUS	226	17	13.29
33	LUIS SCOLA	296	23	12.87
34	BRYAN SALLIER	278	22	12.64
35	S. GUARDIA	289	23	12.57
36	XAVI FERNANDEZ	289	23	12.57
37	REGGIE FOX	274	22	12.45
38	MICHAEL ANSLEY	209	17	12.29
39	FABRICIO OBERTO	279	23	12.13
40	ERIK MEEK	276	23	12.00
41	TIM PERRY	276	23	12.00
42	A. HERREROS	274	23	11.91
43	CARLES MARCO	265	23	11.52
44	J.M. ANTUNEZ	263	23	11.43
45	S. STOMBERGAS	216	19	11.37
46	C. SANMARTIN	258	23	11.22
47	FELIPE REYES	245	22	11.14
48	RUIZ LORENTE	256	23	11.13
49	DARREN PHILLIP	256	23	11.13
50	RYAN STACK	187	17	11.00

LIGA ACB 2000/2001 - Resultados y Clasificación

ALTAS Y BAJAS

PAMESA VALENCIA : Con fecha 01/03/2001 sustituye a **Alfonso Albert** por **Axel Pleuger**.

C. OURENSE BALONCESTO : Con fecha 02/03/2001 sustituye a **Mike Brown** por **Voise Winters**.

DEBUTANTES EN LA LIGA ACB

PAMESA VALENCIA : Con fecha 03/03/2001 debuta **Axel Pleuger**.

RESULTADOS LIGA ACB JORNADA 23

(3 y 4 Marzo 2001)

CAJA SAN FERNANDO- CASADEMONT GIRONA	(73 - 79)
REAL MADRID TEKA- GIJON BALONCESTO	(73 - 65)
CANTABRIA LOBOS- JOVENTUT BADALONA	(71 - 70)
UNICAJA- CACERES C.B.	(82 - 78)
J PARDO FUENLABRADA- C. OURENSE B.	(88 - 73)
CANARIAS TELECOM- F.C. BARCELONA	(71 - 74)
TAU CERAMICA- FORUM VALLADOLID	(76 - 65)
PAMESA VALENCIA- ADECCO ESTUDIANTES	(68 - 86)
PROAGUAS COSTABLANCA- BREOGAN UNIVERSID.	(79 - 85)

CLASIFICACION LIGA ACB 2000-2001

		PARTIDOS			TANTOS	
PO	EQUIPOS	JUGA	GANA	PER	FAVOR	CONTR
1	F.C. BARCELONA	23	21	2	2.059	1.740
2	UNICAJA	23	18	5	1.972	1.755
3	REAL MADRID TEKA	23	18	5	1.839	1.683
4	TAU CERAMICA	23	17	6	1.974	1.721
5	PAMESA VALENCIA	23	17	6	1.896	1.758
6	J. PARDO FUENLABRADA	23	14	9	1.903	1.809
7	ADECCO ESTUDIANTES	23	13	10	1.862	1.842
8	FORUM VALLADOLID	23	11	12	1.884	1.861
9	CASADEMONT GIRONA	23	10	13	1.810	1.831
10	CAJA SAN FERNANDO	23	10	13	1.772	1.794
11	CACERES C.B.	23	10	13	1.733	1.799
12	CANARIAS TELECOM	23	9	14	1.772	1.925
13	BREOGAN UNIVERSIDADE	23	8	15	1.805	1.882
14	CANTABRIA LOBOS	23	8	15	1.674	1.913
15	JOVENTUT BADALONA	23	7	16	1.800	1.884
16	C. OURENSE BALONCESTO	23	6	17	1.722	1.881
17	GIJON BALONCESTO	23	5	18	1.750	1.898
18	PROAGUAS COSTABLANCA	23	5	18	1.708	1.959

ASISTENCIA DE PUBLICO
JORNADA 23 (media 5.415)

CAJA SAN FERNANDO- CASADEMONT GIRONA	4.000
REAL MADRID TEKA- GIJON BALONCESTO	3.500
CANTABRIA LOBOS- JOVENTUT BADALONA	2.865
UNICAJA- CACERES C.B.	8.500
J. PARDO FUENLABRADA- C. OURENSE B.	4.076
CANARIAS TELECOM- F.C. BARCELONA	4.800
TAU CERAMICA- FORUM VALLADOLID	7.800
PAMESA VALENCIA- ADECCO ESTUDIANTES	9.200
PROAGUAS COSTABL.- BREOGAN UNIVERS.	4.000
	48.741

SERVICIO DE ESTADISTICAS ACB-TOSHIBA

TOPES DE LA LIGA

TOPES DE LA LIGA ACB	JORNADA 23	LOS MEJORES DE LA LIGA
TOPES DE EQUIPO		
MEJOR ATAQUE	J. PARDO FUENLABRADA (88)	F.C. BARCELONA (117 - 17ª J)
MEJOR DEFENSA	TAU CERAMICA (65)	F.C. BARCELONA (54 - 10ª J)
	REAL MADRID TEKA (65)	
VICTORIA CON MENOS PUNTOS	CANTABRIA LOBOS (71)	CANTABRIA LOBOS (63 - 20ª J)
DERROTA CON MAS PUNTOS	PROAGUAS COSTABLANCA (79)	FORUM VALLADOLID (110 - 17ª J)
CANASTAS DE DOS	TAU CERAMICA (26)	F.C. BARCELONA (35 - 02ª J)
	ADECCO ESTUDIANTES (26)	TAU CERAMICA (35 - 01ª J)
CANASTAS TRIPLES	CASADEMONT GIRONA (8)	J. PARDO FUENLABRADA (14 - 15ª J)
	REAL MADRID TEKA (8)	REAL MADRID TEKA (14 - 11ª J)
	FORUM VALLADOLID (8)	FORUM VALLADOLID (14 - 22ª J)
TIROS LIBRES	J. PARDO FUENLABRADA (30)	F.C. BARCELONA (38 - 05ª J)
REBOTES	F.C. BARCELONA (42)	PAMESA VALENCIA (50 - 04ª J)
ASISTENCIAS	TAU CERAMICA (20)	PAMESA VALENCIA (25 - 05ª J)
VALORACION	ADECCO ESTUDIANTES (99)	PAMESA VALENCIA (139 - 12ª J)
	CASADEMONT GIRONA (99)	
TOPES INDIVIDUALES		
PUNTOS	SWINSON, AARON (31)	RIMAC, SLAVEN (36 - 16ª J)
CANASTAS DE DOS	SWINSON, AARON (13)	ALSTON, DERRICK (14 - 10ª J)
CANASTAS TRIPLES	TOOLSON, ANDY (5)	TOOLSON, ANDY (8 - 19ª J)
TIROS LIBRES	OKULAJA,ADEMOLA (10)	HOWARD, STEPHEN (16 - 16ª J)
REBOTES	KIDD, WARREN (13)	MARTIN, BOBBY (21 - 18ª J)
ASISTENCIAS	RUIZ LORENTE (10)	LOPEZ, FERRAN (12 - 12ª J)
VALORACION	SWINSON, AARON (37)	HOWARD, STEPHEN (45 - 16ª J)

DOBLES FIGURAS

DOBLES F. POR EQUIPOS	LIGA	J 23
	196	10
PAMESA VALENCIA	20	1
CANARIAS TELECOM	18	
JOVENTUT BADALONA	17	1
BREOGAN UNIVERSIDADE	15	1
CANTABRIA LOBOS	15	1
FORUM VALLADOLID	13	
C. OURENSE BALONCESTO	11	1
CAJA SAN FERNANDO	11	1
ADECCO ESTUDIANTES	10	1
GIJON BALONCESTO	10	
CASADEMONT GIRONA	9	1
J. PARDO FUENLABRADA	8	
REAL MADRID TEKA	8	
F.C. BARCELONA	7	1
PROAGUAS COSTABLANCA	7	
UNICAJA	7	
CACERES C.B.	5	1
TAU CERAMICA	5	

CLASIFICACION GENERAL	D.F
MARTIN, BOBBY (CANARIAS TELECOM)	12
ALSTON, DERRICK (PAMESA VALENCIA)	11
DAVIS, DEVIN (BREOGAN UNIVERSIDADE)	11
KIDD, WARREN (JOVENTUT BADALONA)	11
PAYNE, STEVE (CANTABRIA LOBOS)	10
HOPKINS, B. (PAMESA VALENCIA)	9
BRAMLETT, A.J. (FORUM VALLADOLID)	7
SWINSON, AARON (C. OURENSE BALONCESTO)	7
DUEÑAS, ROBERTO (F.C. BARCELONA)	6
ROE, LOU (GIJON BALONCESTO)	6
THOMAS, DEON (CANARIAS TELECOM)	6
OKULAJA,ADEMOLA (CASADEMONT GIRONA)	5
REYES, ALFONSO (ADECCO ESTUDIANTES)	5
SCOTT, RICHARD (CAJA SAN FERNANDO)	5
STRUELENS, ERIC (REAL MADRID TEKA)	5

DOBLES FIGURAS JORNADA 23ª	PUNTOS	REBOTES	ASIST.	RECUP.
ALSTON, DERRICK (PAMESA VALENCIA)	22	12		
CATTALINI, M. (CAJA SAN FERNANDO)	12	10		
DAVIS, DEVIN (BREOGAN UNIVERSIDADE)	13	12		
DUEÑAS, ROBERTO (F.C. BARCELONA)	12	10		
KIDD, WARREN (JOVENTUT BADALONA)	20	13		
MORAGA, ENRIQUE (CASADEMONT GIRONA)	13	11		
REYES, FELIPE (ADECCO ESTUDIANTES)	21	11		
RUIZ LORENTE (CANTABRIA LOBOS)	15		10	
SALLIER, BRYAN (CACERES C.B.)	22	10		
SWINSON, AARON (C. OURENSE BALONCESTO)	31	10		

SERVICIO DE ESTADISTICAS ACB-TOSHIBA

MAXIMO ANOTADOR

		PTS	Par	Media
1	V. PERASOVIC	459	20	22.95
2	DERRICK ALSTON	482	23	20.96
3	LOU ROE	393	19	20.68
4	RICHARD SCOTT	464	23	20.17
5	LEWIS SIMS	445	23	19.35
6	J.A. PARAISO	397	22	18.05
7	AARON SWINSON	412	23	17.91
8	VELJKO MRSIC	377	22	17.14
9	ANTHONY BONNER	324	20	16.20
10	LARRY STEWART	370	23	16.09
11	B. HOPKINS	358	23	15.57
12	DEON THOMAS	358	23	15.57
13	SLAVEN RIMAC	350	23	15.22
14	J.C. NAVARRO	348	23	15.13
15	S. JASIKEVICIUS	253	17	14.88
16	I. RODILLA	341	23	14.83
17	DANYA ABRAMS	340	23	14.78
18	ALFONSO REYES	339	23	14.74
19	BOBBY MARTIN	339	23	14.74
20	JOHN WILLIAMS	337	23	14.65
21	DEVIN DAVIS	334	23	14.52
22	A.J. BRAMLETT	330	23	14.35
23	REGGIE FOX	315	22	14.32
24	V. ALEXANDER	325	23	14.13
25	RAUL PEREZ	310	23	13.48
26	S. STOMBERGAS	252	19	13.26
27	MICHAEL ANSLEY	225	17	13.24
28	XAVI FERNANDEZ	302	23	13.13
29	DAVID WOOD	299	23	13.00
30	ELMER BENNETT	286	22	13.00
31	A. KARNISOVAS	257	20	12.85
32	BRYAN SALLIER	280	22	12.73
33	LUIS SCOLA	283	23	12.30
34	WARREN KIDD	268	22	12.18
35	A. DJORDJEVIC	218	18	12.11
36	CARLES MARCO	277	23	12.04
37	ANDY TOOLSON	275	23	11.96
38	M. CATTALINI	262	22	11.91
39	NENAD MARKOVIC	269	23	11.70
40	A. HERREROS	260	23	11.30
41	FERRAN LOPEZ	259	23	11.26
42	J.M. ANTUNEZ	254	23	11.04
43	STEVE PAYNE	253	23	11.00
44	SHAUN VANDIVER	253	23	11.00
45	PAU GASOL	207	19	10.89
46	NACHO BIOTA	237	22	10.77
47	S. GUARDIA	247	23	10.74
48	BENITO DOBLADO	235	22	10.68
49	PACO VAZQUEZ	242	23	10.52
50	C. SANMARTIN	239	23	10.39

	Adecco Estudiantes	Breogán Universidade	Cáceres C.B.	Caja San Fernando	Canarias Telecom	Cantabria Lobos	Casademont Girona	C. Ourense Baloncesto	F.C. Barcelona	Fórum Valladolid	Gijón Baloncesto	Jabones Pardo Fuenlabrada	Joventut Badalona	Pamesa Valencia	Proaguas Costablanca	Real Madrid Teka	Tau Cerámica	Unicaja
Adecco Estudiantes		84-85	83-85		98-91		67-81		72-89	77-72	88-81			84-79	84-66	66-85	75-88	83-87
Breogán Universidade	61-82			70-77		95-79	79-68	84-85	75-79	87-82		93-84	111-92	62-64	95-82		83-89	
Cáceres C.B.		85-77			86-62	88-71		78-72		76-71	75-67	68-77		70-72		59-76	67-77	92-98
Caja San Fernando	88-89		75-59			90-76	73-79		72-67		78-73	79-81			91-83	78-82	80-86	79-80
Canarias Telecom		78-70	94-90	81-76		75-67	85-77	72-77	71-74	58-81	85-71	85-86	82-79	73-92				
Cantabria Lobos	87-79		82-69	63-61			91-73		71-88		80-77	98-104	71-70		81-74	71-68	64-97	
Casademont Girona	79-84	92-85	63-81	90-69		103-60		87-72	76-87	75-85	98-79		76-72		85-72	89-80		
C. Ourense Baloncesto	68-77			92-78	74-72	83-69			63-86			83-94	79-84	71-75	73-75		84-86	69-77
F.C. Barcelona		92-75	93-75		105-83					117-110	107-82	81-58		82-92	99-73	82-54	84-77	94-87
Fórum Valladolid	86-99	70-62		70-79	95-82	69-62		77-80				80-77	102-86	79-86	86-78		78-90	
Gijón Baloncesto		75-68		69-73	87-69	82-61		90-76		72-76		70-78	89-82	64-90		66-79		73-88
Jabones Pardo Fuenlabrada	83-68		94-60	77-78			88-68	88-73	74-86		91-76		58-75		91-73	75-78	81-79	88-70
Joventut Badalona	72-81		70-78	85-79	73-83	82-62			75-94			78-77			106-71	59-73	86-78	78-81
Pamesa Valencia	68-86	82-72	93-76	77-71		99-78	91-66	78-66	66-74	97-88		110-99	85-66				79-78	
Proaguas Costablanca	87-88	79-85	59-68		74-77		72-62	83-69	68-101	63-85	92-87			92-80		73-85		61-72
Real Madrid Teka		95-68		77-83	94-83	82-68	76-74	101-74		94-84	73-65		87-78	73-71				81-77
Tau Cerámica	74-68		91-70		100-59		93-67	86-79	91-98	76-65	100-77		85-65		109-58	65-78		79-76
Unicaja		87-63	82-78	88-65	99-72	105-62	90-82	84-60		88-93	91-78		102-87	88-70		75-68		

SERVICIO DE ESTADISTICAS ACB-TOSHIBA

ESTADISTICAS INDIVIDUALES

<< MINUTOS JUGADOS >>

	TOT	Par	Media
LOU ROE	710	19	37.37
AARON SWINSON	832	23	36.17
DERRICK ALSTON	828	23	36.00
V. PERASOVIC	703	20	35.15
REGGIE FOX	771	22	35.05
J.A. PARAISO	763	22	34.68
LEWIS SIMS	796	23	34.61
ANTHONY BONNER	688	20	34.40
STEVE PAYNE	778	23	33.83
CARLES MARCO	778	23	33.83
DEVIN DAVIS	767	23	33.35
MICHAEL ANSLEY	564	17	33.18
WARREN KIDD	730	22	33.18
BOBBY MARTIN	749	23	32.57
LARRY STEWART	746	23	32.43

<< MATES >>

	TOT	Par	Media
PAU GASOL	36	19	1.89
AARON SWINSON	38	23	1.65
STEVE PAYNE	30	23	1.30
F. ELSON	28	23	1.22
LOU ROE	23	19	1.21
FABRICIO OBERTO	25	23	1.09
BOBBY MARTIN	20	23	0.87
TIM PERRY	20	23	0.87
ANTHONY BONNER	17	20	0.85
A.J. BRAMLETT	19	23	0.83
ALAIN DIGBEU	19	23	0.83
ERIC STRUELENS	18	22	0.82
LARRY STEWART	18	23	0.78
WARREN KIDD	17	22	0.77
RYAN STACK	13	17	0.76

<< REBOTES DEFENSIVOS >>

	TOT	Par	Media
BOBBY MARTIN	168	23	7.30
STEVE PAYNE	156	23	6.78
WARREN KIDD	142	22	6.45
JOHN WILLIAMS	143	23	6.22
DEVIN DAVIS	133	23	5.78
DERRICK ALSTON	126	23	5.48
B. HOPKINS	124	23	5.39
AARON SWINSON	124	23	5.39
A.J. BRAMLETT	123	23	5.35
ANTHONY BONNER	106	20	5.30
DAVID WOOD	112	23	4.87
CARLOS JIMENEZ	107	22	4.86
ERIC STRUELENS	106	22	4.82
LOU ROE	91	19	4.79
LEWIS SIMS	108	23	4.70

<< REBOTES OFENSIVOS >>

	TOT	Par	Media
BOBBY MARTIN	89	23	3.87
A.J. BRAMLETT	83	23	3.61
DEVIN DAVIS	83	23	3.61
ROBERTO DUEÑAS	77	23	3.35
S. GUARDIA	75	23	3.26
WARREN KIDD	69	22	3.14
DERRICK ALSTON	72	23	3.13
STEVE PAYNE	71	23	3.09
B. HOPKINS	69	23	3.00
LOU ROE	57	19	3.00
ALFONSO REYES	68	23	2.96
ERIC STRUELENS	63	22	2.86
TIM PERRY	63	23	2.74
DEON THOMAS	55	23	2.39
RICHARD SCOTT	53	23	2.30

<< TOTAL REBOTES >>

	DEF	OFE	TOT	Par	Media
BOBBY MARTIN	168	89	257	23	11.17
STEVE PAYNE	156	71	227	23	9.87
WARREN KIDD	142	69	211	22	9.59
DEVIN DAVIS	133	83	216	23	9.39
A.J. BRAMLETT	123	83	206	23	8.96
DERRICK ALSTON	126	72	198	23	8.61
B. HOPKINS	124	69	193	23	8.39
ROBERTO DUEÑAS	105	77	182	23	7.91
JOHN WILLIAMS	143	37	180	23	7.83
LOU ROE	91	57	148	19	7.79
ERIC STRUELENS	106	63	169	22	7.68
ALFONSO REYES	103	68	171	23	7.43
ANTHONY BONNER	106	41	147	20	7.35
AARON SWINSON	124	44	168	23	7.30
TIM PERRY	104	63	167	23	7.26

<< REBOTEADORES ESPAÑOLES >>

	DEF	OFE	TOT	Par	Media
ROBERTO DUEÑAS	105	77	182	23	7.91
ALFONSO REYES	103	68	171	23	7.43
CARLOS JIMENEZ	107	45	152	22	6.91
S. GUARDIA	78	75	153	23	6.65
FERRAN MARTINEZ	91	37	128	21	6.10
J.A. PARAISO	90	38	128	22	5.82
C. SANMARTIN	81	33	114	23	4.96
PAU GASOL	68	25	93	19	4.89
LUIS SCOLA	67	43	110	23	4.78
FELIPE REYES	59	45	104	22	4.73
ENRIQUE MORAGA	57	36	93	20	4.65
CARLOS CAZORLA	64	40	104	23	4.52
B. TAMAMES	48	28	76	20	3.80
OSCAR YEBRA	57	23	80	22	3.64
FRAN MURCIA	52	24	76	21	3.62

<< ANOTADORES ESPAÑOLES>>

	PTS	Par	Media
J.A. PARAISO	397	22	18.05
J.C. NAVARRO	348	23	15.13
I. RODILLA	341	23	14.83
ALFONSO REYES	339	23	14.74
RAUL PEREZ	310	23	13.48
XAVI FERNANDEZ	302	23	13.13
LUIS SCOLA	283	23	12.30
CARLES MARCO	277	23	12.04
NENAD MARKOVIC	269	23	11.70
A. HERREROS	260	23	11.30
FERRAN LOPEZ	259	23	11.26
J.M. ANTUNEZ	254	23	11.04
PAU GASOL	207	19	10.89
NACHO BIOTA	237	22	10.77
S. GUARDIA	247	23	10.74

<< ASISTENCIAS >>

	TOT	Par	Media
ELMER BENNETT	120	22	5.45
S. JASIKEVICIUS	88	17	5.18
CARLES MARCO	110	23	4.78
RUIZ LORENTE	106	23	4.61
FERRAN LOPEZ	103	23	4.48
PABLO LASO	84	22	3.82
V. PERASOVIC	74	20	3.70
JOHN WILLIAMS	78	23	3.39
J.L. GALILEA	76	23	3.30
NACHO AZOFRA	70	23	3.04
B. HERNANDEZ	68	23	2.96
BRUNO HAMM	52	18	2.89
IVAN CORRALES	63	22	2.86
I. RODILLA	64	23	2.78
D. BRABENDER	61	23	2.65

IBERIA
TU PRIMERA COMPAÑÍA.
Líneas Aéreas Oficiales ACB

isostar
Bebida Deportiva Oficial ACB

SERVICIO DE ESTADISTICAS ACB-TOSHIBA

<< TIROS LIBRES >>

	INT	CON	%
BOBBY MARTIN	154	105	68.18%
DEVIN DAVIS	140	100	71.43%
REGGIE FOX	121	94	77.69%
I. RODILLA	114	93	81.58%
V. PERASOVIC	103	90	87.38%
AARON SWINSON	119	90	75.63%
J.A. PARAISO	128	90	70.31%
LARRY STEWART	143	89	62.24%
LOU ROE	129	88	68.22%
J.M. ANTUNEZ	109	87	79.82%
DANYA ABRAMS	120	87	72.50%
S. GUARDIA	126	87	69.05%
DERRICK ALSTON	135	86	63.70%
XAVI FERNANDEZ	92	84	91.30%
RICHARD SCOTT	137	84	61.31%

<< % TIROS LIBRES >>

	INT	CON	%
XAVI FERNANDEZ	92	84	91.30%
RAFAEL JOFRESA	53	48	90.57%
CARLES MARCO	57	51	89.47%
RAUL PEREZ	64	56	87.50%
V. PERASOVIC	103	90	87.38%
BERNI ALVAREZ	43	37	86.05%
IVAN CORRALES	64	55	85.94%
PAUL FORTIER	72	61	84.72%
A. HERREROS	63	53	84.13%
DAVID GIL	44	37	84.09%
V. ALEXANDER	62	52	83.87%
S. STOMBERGAS	55	46	83.64%
ANDY TOOLSON	47	39	82.98%
RUIZ LORENTE	81	67	82.72%
ALEX MUMBRU	49	40	81.63%

<< RECUPERACIONES >>

	TOT	Par	Media
LOU ROE	61	19	3.21
DERRICK ALSTON	70	23	3.04
J.M. ANTUNEZ	55	23	2.39
CARLOS JIMENEZ	52	22	2.36
ANTHONY BONNER	43	20	2.15
ELMER BENNETT	43	22	1.95
CARLOS CAZORLA	42	23	1.83
LUIS SCOLA	42	23	1.83
JOHN WILLIAMS	40	23	1.74
C. SANMARTIN	40	23	1.74
FABRICIO OBERTO	39	23	1.70
PABLO LASO	36	22	1.64
AARON SWINSON	37	23	1.61
JAVI RODRIGUEZ	36	23	1.57
DAVID WOOD	36	23	1.57

<< PERDIDAS >>

	TOT	Par	Media
S. JASIKEVICIUS	71	17	4.18
CARLES MARCO	82	23	3.57
RUIZ LORENTE	79	23	3.43
J.M. ANTUNEZ	65	23	2.83
AARON SWINSON	62	23	2.70
JOHN WILLIAMS	61	23	2.65
DEVIN DAVIS	61	23	2.65
BRYAN SALLIER	58	22	2.64
WARREN KIDD	57	22	2.59
LARRY STEWART	59	23	2.57
RICHARD SCOTT	58	23	2.52
X. VALLMAJO	50	21	2.38
REGGIE FOX	52	22	2.36
DANYA ABRAMS	54	23	2.35
V. PERASOVIC	47	20	2.35

<< TIROS DE 2 PUNTOS >>

	INT	CON	%
DERRICK ALSTON	371	195	52.56%
RICHARD SCOTT	339	190	56.05%
AARON SWINSON	246	158	64.23%
LEWIS SIMS	311	151	48.55%
LOU ROE	279	145	51.97%
B. HOPKINS	232	143	61.64%
V. ALEXANDER	243	135	55.56%
DEON THOMAS	252	133	52.78%
ALFONSO REYES	234	129	55.13%
LARRY STEWART	227	127	55.95%
A.J. BRAMLETT	244	124	50.82%
ANTHONY BONNER	260	120	46.15%
DANYA ABRAMS	204	119	58.33%
LUIS SCOLA	212	117	55.19%
BOBBY MARTIN	218	117	53.67%

<< % TIROS DE 2 PUNTOS >>

	INT	CON	%
FABRICIO OBERTO	126	84	66.67%
DARREN PHILLIP	119	78	65.55%
F. ELSON	111	72	64.86%
AARON SWINSON	246	158	64.23%
WARREN KIDD	175	108	61.71%
B. HOPKINS	232	143	61.64%
FRAN MURCIA	84	50	59.52%
CARLOS CAZORLA	81	48	59.26%
S. JASIKEVICIUS	94	55	58.51%
DANYA ABRAMS	204	119	58.33%
VELJKO MRSIC	173	101	58.38%
ERIK MEEK	137	80	58.39%
PAU GASOL	116	67	57.76%
DAVID WOOD	145	82	56.55%
J.A. PARAISO	179	101	56.42%

<< TAPONES EFECTUADOS >>

	TOT	Par	Media
DERRICK ALSTON	61	23	2.65
TIM PERRY	52	23	2.26
WARREN KIDD	30	22	1.36
ERIC STRUELENS	29	22	1.32
A.J. BRAMLETT	29	23	1.26
DEON THOMAS	29	23	1.26
RYAN STACK	21	17	1.24
LOU ROE	23	19	1.21
ANTHONY BONNER	24	20	1.20
F. ELSON	26	23	1.13
STEVE PAYNE	23	23	1.00
I. ROMERO	21	21	1.00
S. GUARDIA	23	23	1.00
R. PETRUSKA	21	22	0.95
FABRICIO OBERTO	21	23	0.91

<< TAPONES RECIBIDOS >>

	TOT	Par	Media
LOU ROE	21	19	1.11
LEWIS SIMS	23	23	1.00
S. GUARDIA	23	23	1.00
DANYA ABRAMS	21	23	0.91
RICHARD SCOTT	20	23	0.87
ALFONSO REYES	19	23	0.83
DEON THOMAS	18	23	0.78
V. PERASOVIC	14	20	0.70
DEVIN DAVIS	16	23	0.70
STEVE PAYNE	15	23	0.65
A.J. BRAMLETT	15	23	0.65
MICHAEL ANSLEY	11	17	0.65
ERIC STRUELENS	13	22	0.59
BRYAN SALLIER	13	22	0.59
DANI PEREZ	13	23	0.57

<< TRIPLES CONVERTIDOS >>

	INT	CON	%
V. PERASOVIC	156	69	44.23%
ANDY TOOLSON	135	60	44.44%
BENITO DOBLADO	111	58	52.25%
RAUL PEREZ	121	56	46.28%
CARLES MARCO	140	56	40.00%
PACO VAZQUEZ	113	52	46.02%
J. ODRIOZOLA	98	43	43.88%
J.C. NAVARRO	84	40	47.62%
A. HERREROS	84	39	46.43%
BERNI ALVAREZ	101	39	38.61%
JOAN PEÑARROYA	104	38	36.54%
S. STOMBERGAS	73	36	49.32%
ELMER BENNETT	95	36	37.89%
L. FOIREST	95	36	37.89%
S. JASIKEVICIUS	88	35	39.77%

<< % TIROS DE 3 PUNTOS >>

	INT	CON	%
BENITO DOBLADO	111	58	52.25%
M. CATTALINI	64	32	50.00%
JASON KLEIN	62	31	50.00%
S. STOMBERGAS	73	36	49.32%
J.C. NAVARRO	84	40	47.62%
A. HERREROS	84	39	46.43%
RAUL PEREZ	121	56	46.28%
PACO VAZQUEZ	113	52	46.02%
I. RODILLA	61	28	45.90%
RAFAEL JOFRESA	65	29	44.62%
ANDY TOOLSON	135	60	44.44%
V. PERASOVIC	156	69	44.23%
J. ODRIOZOLA	98	43	43.88%
A. KARNISOVAS	69	30	43.48%
DAVID WOOD	77	33	42.86%

<< FALTAS PERSONALES Y TECNICAS >>

	TOT	Par	Media
WARREN KIDD	83	22	3.77
MICHAEL ANSLEY	63	17	3.71
DANYA ABRAMS	84	23	3.65
CARLOS CAZORLA	83	23	3.61
BOBBY MARTIN	83	23	3.61
DAVID WOOD	82	23	3.57
JUAN A. ORENGA	78	22	3.55
RICHARD SCOTT	81	23	3.52
DEON THOMAS	81	23	3.52
FABRICIO OBERTO	81	23	3.52
LUIS SCOLA	80	23	3.48
C. PALMER	72	21	3.43
D. BRABENDER	79	23	3.43
BRYAN SALLIER	74	22	3.36
B. HOPKINS	77	23	3.35

<< FALTAS RECIBIDAS >>

	TOT	Par	Media
LOU ROE	123	19	6.47
DEVIN DAVIS	146	23	6.35
J.A. PARAISO	137	22	6.23
RICHARD SCOTT	139	23	6.04
BOBBY MARTIN	133	23	5.78
LARRY STEWART	130	23	5.65
REGGIE FOX	116	22	5.27
I. RODILLA	117	23	5.09
A.J. BRAMLETT	114	23	4.96
AARON SWINSON	113	23	4.91
V. PERASOVIC	98	20	4.90
J.C. NAVARRO	110	23	4.78
DERRICK ALSTON	109	23	4.74
VELJKO MRSIC	103	22	4.68
DANYA ABRAMS	107	23	4.65

SERVICIO DE ESTADISTICAS ACB-TOSHIBA

ESTADISTICAS DE EQUIPO

<< MEJOR ATAQUE >>

	PTS	Par	Media
F.C. BARCELONA	2059	23	89.52
TAU CERAMICA	1974	23	85.83
UNICAJA	1972	23	85.74
J. PARDO FUENLABRADA	1903	23	82.74
PAMESA VALENCIA	1896	23	82.43
FORUM VALLADOLID	1884	23	81.91
ADECCO ESTUDIANTES	1862	23	80.96
REAL MADRID TEKA	1839	23	79.96
CASADEMONT GIRONA	1810	23	78.70
BREOGAN UNIVERSIDADE	1805	23	78.48
JOVENTUT BADALONA	1800	23	78.26
CAJA SAN FERNANDO	1772	23	77.04
CANARIAS TELECOM	1772	23	77.04
GIJON BALONCESTO	1750	23	76.09
CACERES C.B.	1733	23	75.35
C. OURENSE BALONCESTO	1722	23	74.87
PROAGUAS COSTABLANCA	1708	23	74.26
CANTABRIA LOBOS	1674	23	72.78

<< MEJOR DEFENSA >>

	PTS	Par	Media
REAL MADRID TEKA	1683	23	73.17
TAU CERAMICA	1721	23	74.83
F.C. BARCELONA	1740	23	75.65
UNICAJA	1755	23	76.30
PAMESA VALENCIA	1758	23	76.43
CAJA SAN FERNANDO	1794	23	78.00
CACERES C.B.	1799	23	78.22
J. PARDO FUENLABRADA	1809	23	78.65
CASADEMONT GIRONA	1831	23	79.61
ADECCO ESTUDIANTES	1842	23	80.09
FORUM VALLADOLID	1861	23	80.91
C. OURENSE BALONCESTO	1881	23	81.78
BREOGAN UNIVERSIDADE	1882	23	81.83
JOVENTUT BADALONA	1884	23	81.91
GIJON BALONCESTO	1898	23	82.52
CANTABRIA LOBOS	1913	23	83.17
CANARIAS TELECOM	1925	23	83.70
PROAGUAS COSTABLANCA	1959	23	85.17

<< MATES >>

	TOT	Par	Media
F.C. BARCELONA	112	23	4.87
C. OURENSE BALONCESTO	49	23	2.13
TAU CERAMICA	48	23	2.09
JOVENTUT BADALONA	47	23	2.04
CANTABRIA LOBOS	46	23	2.00
GIJON BALONCESTO	45	23	1.96
REAL MADRID TEKA	41	23	1.78
CASADEMONT GIRONA	39	23	1.70
CANARIAS TELECOM	38	23	1.65
CACERES C.B.	35	23	1.52
BREOGAN UNIVERSIDADE	35	23	1.52
PROAGUAS COSTABLANCA	33	23	1.43
UNICAJA	32	23	1.39
PAMESA VALENCIA	32	23	1.39
CAJA SAN FERNANDO	28	23	1.22
FORUM VALLADOLID	19	23	0.83
J. PARDO FUENLABRADA	14	23	0.61
ADECCO ESTUDIANTES	11	23	0.48

<< ASISTENCIAS >>

	TOT	Par	Media
TAU CERAMICA	333	23	14.48
UNICAJA	327	23	14.22
PAMESA VALENCIA	326	23	14.17
FORUM VALLADOLID	305	23	13.26
F.C. BARCELONA	286	23	12.43
J. PARDO FUENLABRADA	284	23	12.35
REAL MADRID TEKA	272	23	11.83
CANARIAS TELECOM	268	23	11.65
CACERES C.B.	265	23	11.52
JOVENTUT BADALONA	250	23	10.87
CAJA SAN FERNANDO	229	23	9.96
CASADEMONT GIRONA	226	23	9.83
PROAGUAS COSTABLANCA	226	23	9.83
ADECCO ESTUDIANTES	223	23	9.70
GIJON BALONCESTO	218	23	9.48
C. OURENSE BALONCESTO	216	23	9.39
CANTABRIA LOBOS	200	23	8.70
BREOGAN UNIVERSIDADE	190	23	8.26

<< VALORACION >>

	TOT	Par	Media
F.C. BARCELONA	2345	23	101.96
PAMESA VALENCIA	2212	23	96.17
UNICAJA	2167	23	94.22
TAU CERAMICA	2148	23	93.39
REAL MADRID TEKA	2063	23	89.70
J. PARDO FUENLABRADA	1970	23	85.65
FORUM VALLADOLID	1937	23	84.22
ADECCO ESTUDIANTES	1924	23	83.65
CASADEMONT GIRONA	1922	23	83.57
GIJON BALONCESTO	1804	23	78.43
JOVENTUT BADALONA	1802	23	78.35
CANARIAS TELECOM	1778	23	77.30
CAJA SAN FERNANDO	1770	23	76.96
BREOGAN UNIVERSIDADE	1766	23	76.78
CACERES C.B.	1746	23	75.91
C. OURENSE BALONCESTO	1682	23	73.13
PROAGUAS COSTABLANCA	1595	23	69.35
CANTABRIA LOBOS	1572	23	68.35

LAS SERIES DE LOS EQUIPOS

																TOTAL	CASA	FUERA	SERIE +	SERIE -
ADECCO ESTUDIANTES	d	d.	d	d.	v	v.	v	d.	v	v.	v.	v	d.	d.	v	13-10	5-7	8-3	4	4
BREOGAN UNIVERSIDADE	d	v.	d	v.	d	d.	d	v.	d	d.	d	d.	d	d.	v	8-15	6-6	2-9	4	6
C. OURENSE BALONCESTO	d	v.	d	d.	d	d	d.	v	d.	d	v.	d	d.	d.	d	6-17	3-8	3-9	1	5
CACERES C.B.	d	v.	v	v	v.	d	v.	v	v.	d	d.	d	d.	v.	d	10-13	6-5	4-8	4	5
CAJA SAN FERNANDO	v.	d	v.	v	d.	v	v.	d	d.	v	d.	d	d.	v	d.	10-13	5-6	5-7	2	3
CANARIAS TELECOM	v.	v	d.	d	v.	d.	d	v.	d	v.	d	v.	v	d	d.	9-14	7-5	2-9	2	5
CANTABRIA LOBOS	d.	d	v.	d	v.	d	d.	d	d.	d	d	v.	v.	d	v.	8-15	8-3	0-12	2	6
CASADEMONT GIRONA	d	v.	d	d.	d	v.	d	d.	d	v.	v.	d	v	v.	v	10-13	8-4	2-9	3*	3
F.C. BARCELONA	v	v.	d	v.	v	v.	v	v	v.	v	v.	v	v.	v.	v	21-2	10-1	11-1	12*	1
FORUM VALLADOLID	v	v.	d	d.	v	v.	d	d.	d	d	d.	v	v.	v.	d	11-12	6-5	5-7	4	5
GIJON BALONCESTO	v.	d	v.	d	d.	d	v.	d	d.	d	v.	d	d.	d.	d	5-18	5-6	0-12	1	6
J. PARDO FUENLABRADA	v.	d	v.	d	v.	v	v.	v.	v	d.	v	d.	v	d	v.	14-9	8-4	6-5	5	2
JOVENTUT BADALONA	d	d	d.	v	d.	d	d.	d	v.	d	d.	v	d.	d.	d	7-16	5-6	2-10	1	4
PAMESA VALENCIA	v.	v.	v	v.	d	v.	d	v.	v	v.	v	d.	v	v	d.	17-6	10-2	7-4	5	1*
PROAGUAS COSTABLANCA	d	d.	d	d.	d	d.	d	v.	d	v.	d	d.	d	d	d.	5-18	4-8	1-10	2	7
REAL MADRID TEKA	v.	d	v.	v	v.	v	v.	v	v.	d	v	v.	d	v	v.	18-5	10-1	8-4	7	2
TAU CERAMICA	v.	d	v.	v.	d	v.	v	d.	v	v.	d	v.	v	v	v.	17-6	10-2	7-4	4*	1
UNICAJA	d.	v	v.	v	v.	d	v.	d	v.	v.	v	v.	v	v	v.	18-5	11-1	7-4	7*	2

*Claves: d=derrota / v=victoria / con un punto=indica partido jugado en casa
*En la tabla hay una linea de detalle con los últimos 15 partidos de cada equipo, si bien en los totales se reflejan todas las jornadas disputadas hasta el momento.

SERVICIO DE ESTADISTICAS ACB-TOSHIBA

<< % TIROS LIBRES >>

	INT	CON	%
J. PARDO FUENLABRADA	513	379	73.88%
C. OURENSE BALONCESTO	449	331	73.72%
BREOGAN UNIVERSIDADE	545	397	72.84%
GIJON BALONCESTO	587	427	72.74%
CANARIAS TELECOM	556	404	72.66%
CASADEMONT GIRONA	575	415	72.17%
FORUM VALLADOLID	530	381	71.89%
TAU CERAMICA	517	370	71.57%
UNICAJA	520	371	71.35%
ADECCO ESTUDIANTES	581	413	71.08%
JOVENTUT BADALONA	500	354	70.80%
F.C. BARCELONA	606	429	70.79%
REAL MADRID TEKA	541	383	70.79%
PAMESA VALENCIA	544	384	70.59%
CANTABRIA LOBOS	478	337	70.50%
PROAGUAS COSTABLANCA	510	357	70.00%
CAJA SAN FERNANDO	498	347	69.68%
CACERES C.B.	447	304	68.01%

<< % TIROS DE 2 PUNTOS >>

	INT	CON	%
UNICAJA	1013	559	55.18%
TAU CERAMICA	1050	577	54.95%
F.C. BARCELONA	1022	551	53.91%
CASADEMONT GIRONA	926	489	52.81%
PAMESA VALENCIA	1093	570	52.15%
REAL MADRID TEKA	943	491	52.07%
J. PARDO FUENLABRADA	887	453	51.07%
JOVENTUT BADALONA	1037	528	50.92%
C. OURENSE BALONCESTO	1028	520	50.58%
CANARIAS TELECOM	1018	510	50.10%
PROAGUAS COSTABLANCA	1022	506	49.51%
GIJON BALONCESTO	1026	507	49.42%
CAJA SAN FERNANDO	1028	507	49.32%
ADECCO ESTUDIANTES	1067	519	48.64%
CACERES C.B.	955	464	48.59%
FORUM VALLADOLID	957	462	48.28%
BREOGAN UNIVERSIDADE	1015	488	48.08%
CANTABRIA LOBOS	1066	484	45.40%

<< % TIROS DE 3 PUNTOS >>

	INT	CON	%
TAU CERAMICA	365	150	41.10%
FORUM VALLADOLID	479	193	40.29%
REAL MADRID TEKA	393	158	40.20%
F.C. BARCELONA	450	176	39.11%
BREOGAN UNIVERSIDADE	369	144	39.02%
CACERES C.B.	429	167	38.93%
UNICAJA	432	161	37.27%
J. PARDO FUENLABRADA	558	206	36.92%
CASADEMONT GIRONA	380	139	36.58%
PAMESA VALENCIA	345	124	35.94%
C. OURENSE BALONCESTO	326	117	35.89%
ADECCO ESTUDIANTES	384	137	35.68%
CAJA SAN FERNANDO	386	137	35.49%
CANTABRIA LOBOS	348	123	35.34%
JOVENTUT BADALONA	372	130	34.95%
CANARIAS TELECOM	342	116	33.92%
PROAGUAS COSTABLANCA	349	113	32.38%
GIJON BALONCESTO	350	103	29.43%

<< REBOTES DEFENSIVOS >>

	TOT	Par	Media
FORUM VALLADOLID	590	23	25.65
F.C. BARCELONA	578	23	25.13
JOVENTUT BADALONA	564	23	24.52
CAJA SAN FERNANDO	557	23	24.22
ADECCO ESTUDIANTES	557	23	24.22
REAL MADRID TEKA	556	23	24.17
UNICAJA	547	23	23.78
CACERES C.B.	545	23	23.70
CANARIAS TELECOM	540	23	23.48
GIJON BALONCESTO	535	23	23.26
PAMESA VALENCIA	527	23	22.91
TAU CERAMICA	524	23	22.78
CASADEMONT GIRONA	521	23	22.65
CANTABRIA LOBOS	518	23	22.52
J. PARDO FUENLABRADA	498	23	21.65
PROAGUAS COSTABLANCA	483	23	21.00
BREOGAN UNIVERSIDADE	478	23	20.78
C. OURENSE BALONCESTO	474	23	20.61

<< REBOTES OFENSIVOS >>

	TOT	Par	Media
ADECCO ESTUDIANTES	288	23	12.52
F.C. BARCELONA	285	23	12.39
J. PARDO FUENLABRADA	283	23	12.30
BREOGAN UNIVERSIDADE	272	23	11.83
UNICAJA	268	23	11.65
PAMESA VALENCIA	260	23	11.30
CANARIAS TELECOM	258	23	11.22
GIJON BALONCESTO	250	23	10.87
JOVENTUT BADALONA	246	23	10.70
CANTABRIA LOBOS	245	23	10.65
CAJA SAN FERNANDO	245	23	10.65
REAL MADRID TEKA	242	23	10.52
FORUM VALLADOLID	239	23	10.39
C. OURENSE BALONCESTO	233	23	10.13
CACERES C.B.	228	23	9.91
CASADEMONT GIRONA	223	23	9.70
TAU CERAMICA	215	23	9.35
PROAGUAS COSTABLANCA	213	23	9.26

<< TOTAL REBOTES >>

	Def	Ofe	TOT	Par	Media
F.C. BARCELONA	578	285	863	23	37.52
ADECCO ESTUDIANTES	557	288	845	23	36.74
FORUM VALLADOLID	590	239	829	23	36.04
UNICAJA	547	268	815	23	35.43
JOVENTUT BADALONA	564	246	810	23	35.22
CAJA SAN FERNANDO	557	245	802	23	34.87
REAL MADRID TEKA	556	242	798	23	34.70
CANARIAS TELECOM	540	258	798	23	34.70
PAMESA VALENCIA	527	260	787	23	34.22
GIJON BALONCESTO	535	250	785	23	34.13
J. PARDO FUENLABR.	498	283	781	23	33.96
CACERES C.B.	545	228	773	23	33.61
CANTABRIA LOBOS	518	245	763	23	33.17
BREOGAN UNIVERSID.	478	272	750	23	32.61
CASADEMONT GIRONA	521	223	744	23	32.35
TAU CERAMICA	524	215	739	23	32.13
C. OURENSE B.	474	233	707	23	30.74
PROAGUAS COSTABL.	483	213	696	23	30.26

<< RECUPERACIONES >>

	TOT	Par	Media
F.C. BARCELONA	284	23	12.35
GIJON BALONCESTO	280	23	12.17
BREOGAN UNIVERSIDADE	277	23	12.04
TAU CERAMICA	276	23	12.00
UNICAJA	269	23	11.70
REAL MADRID TEKA	262	23	11.39
CASADEMONT GIRONA	254	23	11.04
PAMESA VALENCIA	253	23	11.00
ADECCO ESTUDIANTES	244	23	10.61
PROAGUAS COSTABLANCA	225	23	9.78
J. PARDO FUENLABRADA	224	23	9.74
C. OURENSE BALONCESTO	217	23	9.43
JOVENTUT BADALONA	212	23	9.22
FORUM VALLADOLID	208	23	9.04
CANTABRIA LOBOS	208	23	9.04
CAJA SAN FERNANDO	203	23	8.83
CACERES C.B.	201	23	8.74
CANARIAS TELECOM	184	23	8.00

<< TAPONES EFECTUADOS >>

	TOT	Par	Media
PAMESA VALENCIA	101	23	4.39
F.C. BARCELONA	98	23	4.26
CACERES C.B.	88	23	3.83
GIJON BALONCESTO	83	23	3.61
CAJA SAN FERNANDO	81	23	3.52
JOVENTUT BADALONA	74	23	3.22
UNICAJA	71	23	3.09
J. PARDO FUENLABRADA	68	23	2.96
REAL MADRID TEKA	64	23	2.78
PROAGUAS COSTABLANCA	61	23	2.65
CANARIAS TELECOM	58	23	2.52
FORUM VALLADOLID	56	23	2.43
CANTABRIA LOBOS	53	23	2.30
BREOGAN UNIVERSIDADE	49	23	2.13
TAU CERAMICA	49	23	2.13
ADECCO ESTUDIANTES	42	23	1.83
C. OURENSE BALONCESTO	36	23	1.57
CASADEMONT GIRONA	35	23	1.52

<< FALTAS PERSONALES Y TECNICAS >>

	TOT	Par	Media
PAMESA VALENCIA	441	23	19.17
CASADEMONT GIRONA	471	23	20.48
CANTABRIA LOBOS	483	23	21.00
F.C. BARCELONA	491	23	21.35
REAL MADRID TEKA	501	23	21.78
CAJA SAN FERNANDO	509	23	22.13
C. OURENSE BALONCESTO	510	23	22.17
ADECCO ESTUDIANTES	511	23	22.22
GIJON BALONCESTO	517	23	22.48
CACERES C.B.	523	23	22.74
J. PARDO FUENLABRADA	525	23	22.83
FORUM VALLADOLID	525	23	22.83
PROAGUAS COSTABLANCA	538	23	23.39
UNICAJA	542	23	23.57
BREOGAN UNIVERSIDADE	547	23	23.78
TAU CERAMICA	556	23	24.17
JOVENTUT BADALONA	565	23	24.57
CANARIAS TELECOM	570	23	24.78

<< PERDIDAS >>

	TOT	Par	Media
PAMESA VALENCIA	262	23	11.39
J. PARDO FUENLABRADA	266	23	11.57
ADECCO ESTUDIANTES	284	23	12.35
TAU CERAMICA	286	23	12.43
CAJA SAN FERNANDO	296	23	12.87
CANTABRIA LOBOS	300	23	13.04
C. OURENSE BALONCESTO	307	23	13.35
CASADEMONT GIRONA	309	23	13.43
REAL MADRID TEKA	309	23	13.43
UNICAJA	314	23	13.65
CANARIAS TELECOM	321	23	13.96
PROAGUAS COSTABLANCA	323	23	14.04
BREOGAN UNIVERSIDADE	324	23	14.09
FORUM VALLADOLID	324	23	14.09
CACERES C.B.	325	23	14.13
JOVENTUT BADALONA	341	23	14.83
F.C. BARCELONA	351	23	15.26
GIJON BALONCESTO	355	23	15.43

<< TAPONES RECIBIDOS >>

	TOT	Par	Media
F.C. BARCELONA	43	23	1.87
JOVENTUT BADALONA	45	23	1.96
TAU CERAMICA	57	23	2.48
PAMESA VALENCIA	58	23	2.52
FORUM VALLADOLID	58	23	2.52
PROAGUAS COSTABLANCA	59	23	2.57
REAL MADRID TEKA	59	23	2.57
CACERES C.B.	61	23	2.65
CASADEMONT GIRONA	61	23	2.65
CANARIAS TELECOM	63	23	2.74
BREOGAN UNIVERSIDADE	65	23	2.83
C. OURENSE BALONCESTO	66	23	2.87
UNICAJA	66	23	2.87
ADECCO ESTUDIANTES	71	23	3.09
J. PARDO FUENLABRADA	78	23	3.39
GIJON BALONCESTO	81	23	3.52
CAJA SAN FERNANDO	82	23	3.57
CANTABRIA LOBOS	94	23	4.09

<< FALTAS RECIBIDAS >>

	TOT	Par	Media
GIJON BALONCESTO	567	23	24.65
F.C. BARCELONA	562	23	24.43
REAL MADRID TEKA	542	23	23.57
CANARIAS TELECOM	538	23	23.39
ADECCO ESTUDIANTES	537	23	23.35
CASADEMONT GIRONA	532	23	23.13
BREOGAN UNIVERSIDADE	531	23	23.09
PAMESA VALENCIA	514	23	22.35
TAU CERAMICA	511	23	22.22
UNICAJA	509	23	22.13
JOVENTUT BADALONA	504	23	21.91
PROAGUAS COSTABLANCA	504	23	21.91
C. OURENSE BALONCESTO	502	23	21.83
CANTABRIA LOBOS	499	23	21.70
J. PARDO FUENLABRADA	499	23	21.70
FORUM VALLADOLID	492	23	21.39
CAJA SAN FERNANDO	491	23	21.35
CACERES C.B.	491	23	21.35

JUGADOR DEL MES DE FEBRERO

Derrick ALSTON
(Pamesa Valencia)



Derrick Alston y José Antonio Paraíso han sido los dos protagonistas del mes de Febrero en la Liga ACB. El primero (nominación absoluta) ha cuajado un excelente mes en el que ha desbancado a Lou Roe en el liderato del Ranking ACB-Toshiba y se ha instalado en la tercera posición de la clasificación de anotadores. Por su parte José Antonio Paraíso (nominación nacional) también ha brillado con luz propia este mes confirmándose como el jugador nacional con mayor valoración de la Liga (séptimo en la clasificación absoluta).
A nivel de clubes F.C. Barcelona y Unicaja han sido los dos únicos equipos en lograr este mes un balance de 5-0.

Derrick Alston ha protagonizado el mejor rendimiento individual del mes de Febrero, que comprendía de la jornada 18 a la 22 de la Liga ACB. El pívot del Pamesa Valencia ha acreditado unos promedios de 20'4 puntos (tope del mes), 8,4 rebotes, 2 recuperaciones, 2,4 asistencias y 5,0 faltas recibidas, con unos porcentajes del 33% en triples, 52% en tiros de 2 puntos y 70% en tiros libres. Todo ello le da una media de 26,20 p.v. que le valen su nominación como **Jugador del Mes de Febrero** en la Liga ACB.

JUGADORES FORMADOS EN ESPAÑA

José Ant. PARAISO
(Cáceres C.B.)

Entre los jugadores formados en nuestro país el mejor ha sido el alero del Cáceres C.B. **José Antonio Paraíso** con una media de 19,0 puntos, 6,0 rebotes, 2,6 asistencias, 1,8 recuperaciones y 7,2 faltas recibidas, con unos porcentajes del 50% en tiros de 2, 33% en triples y 99% en tiros libres.
En promedio, el alero cacereño a alcanzado una valoración de 20,6 p.v.

Estadísticas Oficiales

ACB - Toshiba

ACB

TOSHIBA

Caja San Fernando - Casademont Girona (73 - 79)

				LOCAL								Rebotes											
Dor	NOMBRE	Tiempo	Puntos	TIROS DE 2		TIROS DE 3		TIR. CAMPO		TIR. LIBRES		Tot	Def	Ofe	Asi	Rec	Per	Tapones Fav	Tapones Con	Mat	Faltas Co	Faltas Re	VAL
4	CORRALES, IVAN	10:41	5	0/1	0%	1/1	100%	1/2	50%	2/2	100%	1	1		1		1				2	1	4
5	BOGOJEVIC, J.	14:06	3			1/3	33%	1/3	33%												1		0
* 6	SCOTT, RICHARD	30:11	16	7/13	53%			7/13	53%	2/4	50%	6	3	3	1	1	5				2	7	16
7	TAMAMES, B.	04:37	2	1/1	100%			1/1	100%						1						1		2
8	SCHUTTE, A.																						
9	KORNEGAY, CHUCK	23:23	10	4/5	80%			4/5	80%	2/3	66%	4	3	1	1	1	1			1	5	4	12
*10	TURNER, ANDRE	35:14	13	5/9	55%	1/6	16%	6/15	40%			1		1	6	2	2				4	1	8
*12	CATTALINI, M.	32:12	12	3/10	30%	2/4	50%	5/14	35%			10	5	5	1			1	1	1	3		11
*13	SOLANA, F.	21:16	10	3/5	60%	1/3	33%	4/8	50%	1/2	50%	4	3	1		2	1	1			4	2	9
*14	ROMERO, I.	20:32		0/1	0%	0/3	0%	0/4	0%			4	4			1	1	2			3	1	0
15	SMITH, MIKE	07:48	2	1/2	50%	0/1	0%	1/3	33%			2	2			1					1		2
	Equipo											2	1	1		2							4
	TOTALES	200:00	73	24/47	51%	6/21	28%	30/68	44%	7/11	63%	34	22	12	11	10	11	4	1	2	26	16	68

				VISITANTE								Rebotes											
Dor	NOMBRE	Tiempo	Puntos	TIROS DE 2		TIROS DE 3		TIR, CAMPO		TIR. LIBRES		Tot	Def	Ofe	Asi	Rec	Per	Tapones Fav	Tapones Con	Mat	Faltas Co	Faltas Re	VAL
* 4	TOOLSON, ANDY	37:46	23	3/3	100%	5/8	62%	8/11	72%	2/2	100%	4	4		2	2			1		4	3	26
5	SANCHEZ, XAVI	08:37	3			1/1	100%	1/1	100%														3
6	VALLMAJO, X.																						
* 8	LASO, PABLO	40:00	13	3/4	75%	1/2	50%	4/6	66%	4/4	100%	3	2	1	8	5	2				2	4	27
9	DARNES, GERARD																						
*10	STEWART, LARRY	33:37	4	0/10	0%	0/1	0%	0/11	0%	4/6	66%	5	3	2		3	4	1	1		1	5	-1
*11	MORAGA, ENRIQUE	25:41	13	4/10	40%			4/10	40%	5/6	83%	11	6	5	1	1	2				2	4	19
*12	OKULAJA,ADEMOLA	37:11	21	4/9	44%	1/1	100%	5/10	50%	10/13	76%	7	5	2	1		2		1	1	3	9	24
13	FORTIER, PAUL	17:08	2	1/3	33%	0/1	0%	1/4	25%			2	2				1		1		4	1	-4
14	ESPINOSA, TONI																						
	Equipo											6	5	1			1						5
	TOTALES	200:00	79	15/39	38%	8/14	57%	23/53	43%	25/31	80%	38	27	11	12	11	12	1	4	1	16	26	99

Arbitros: BETANCOR, MURGUI, GARCIA GONZALEZ / Parciales : (17-17), (30-25), (7-19) y (19-18)

Real Madrid Teka - Gijón Baloncesto (73 - 65)

				LOCAL								Rebotes											
Dor	NOMBRE	Tiempo	Puntos	TIROS DE 2		TIROS DE 3		TIR. CAMPO		TIR. LIBRES		Tot	Def	Ofe	Asi	Rec	Per	Tapones Fav	Tapones Con	Mat	Faltas Co	Faltas Re	VAL
* 4	ANGULO, ALBERTO	20:00	13	4/9	44%	1/3	33%	5/12	41%	2/2	100%				1						1	1	7
* 5	STRUELENS, ERIC	31:24	6	3/7	42%			3/7	42%	0/1	0%	7	5	2	1		1	3		1	4	6	13
* 6	DJORDJEVIC, A.	31:36	19	5/13	38%	2/4	50%	7/17	41%	3/4	75%	4	4		3	2	7	1		1	2	4	13
* 7	ANGULO, LUCIO	20:00	6	0/2	0%	2/3	66%	2/5	40%			3	3		4	4	1				3	1	11
8	NUĐEZ, ROBERTO	08:24				0/2	0%	0/2	0%			1	1		1	2	2					1	1
9	MEEK, ERIK	16:11	3	1/2	50%			1/2	50%	1/2	50%	5	5			2	1				2	2	7
11	HERREROS, A.	26:29	16	3/4	75%	3/4	75%	6/8	75%	1/3	33%	1	1		2	1	1	1			2	2	16
12	MILIC, MARKO	13:31	4	2/4	50%			2/4	50%			2	1	1	1	2	2				2		3
*13	ZIDEK, JIRI	22:25	4	2/3	66%	0/1	0%	2/4	50%			3	2	1				1	1		2		3
15	ITURBE, IKER	10:00	2	0/1	0%	0/2	0%	0/3	0%	2/2	100%	3	3								2	1	1
	Equipo											5	2	3		1							6
	TOTALES	200:00	73	20/45	44%	8/19	42%	28/64	43%	9/14	64%	34	27	7	13	14	15	6	1	2	20	18	81

				VISITANTE								Rebotes											
Dor	NOMBRE	Tiempo	Puntos	TIROS DE 2		TIROS DE 3		TIR, CAMPO		TIR. LIBRES		Tot	Def	Ofe	Asi	Rec	Per	Tapones Fav	Tapones Con	Mat	Faltas Co	Faltas Re	VAL
* 4	RODRIGUEZ, JAVI	20:29	6	2/4	50%	0/1	0%	2/5	40%	2/2	100%	5	4	1	2	5	2		1		2	2	12
5	JOFRESA, TOMAS	19:31	10	2/3	66%	2/3	66%	4/6	66%			4	4				4				2	1	7
* 6	ROE, LOU	37:19	12	4/10	40%	0/1	0%	4/11	36%	4/7	57%	8	6	2		1	2	1	1	1		12	21
* 7	JOHNSON, ERIC	37:58	11	4/6	66%	1/2	50%	5/8	62%			2	1	1	3	3	2		1		4		9
8	GUILLEN, R.	02:20		0/1	0%			0/1	0%												1		-2
9	ESMORIS, J.R.	08:29	2	1/1	100%			1/1	100%			1	1							1	2		1
11	MARTIN, F.J.																						
*12	BOHANNON, E.	36:33	10	4/13	30%			4/13	30%	2/2	100%	7	4	3		1	4		3	1	3	1	0
14	JASEN, HERNAN	11:51	3	1/4	25%			1/4	25%	1/2	50%	4	3	1			2				2	1	0
*15	YEBRA, OSCAR	25:30	11	3/6	50%	1/2	50%	4/8	50%	2/4	50%	5	3	2	1	1	2				2	3	11
	Equipo											2	1	1			1						1
	TOTALES	200:00	65	21/48	43%	4/9	44%	25/57	43%	11/17	64%	38	27	11	6	11	19	1	6	3	18	20	60

Arbitros: ARTEAGA, FERNANDEZ, GALERON / Parciales : (21-19), (17-19), (15-13) y (20-14)

Cantabria Lobos - Joventut Badalona (71 - 70)

				LOCAL								Rebotes						Tapones			Faltas		
Dor	NOMBRE	Tiempo	Puntos	TIROS DE 2		TIROS DE 3		TIR. CAMPO		TIR. LIBRES		Tot	Def	Ofe	Asi	Rec	Per	Fav	Con	Mat	Co	Re	VAL
* 4	MIGUEL, ALBERTO	20:50	3	0/1	0%	1/4	25%	1/5	20%			2	2		1	1	1				3	1	0
5	FERNANDEZ, D.	06:05	2	1/1	100%			1/1	100%			1	1		1		1				1		2
6	ARGOS, EDUARDO																						
7	BARRERAS, SANTI																						
* 8	RUIZ LORENTE	33:55	15	5/7	71%	0/1	0%	5/8	62%	5/7	71%	5	5		10	1	3				5	7	25
9	PEREZ, DANI	28:35	7	1/8	12%	1/3	33%	2/11	18%	2/4	50%	6	5	1		2	1		1		2	2	2
10	GOMEZ, ALEX	05:40				0/1	0%	0/1	0%														-1
11	BASURTO, J.M.	02:12		0/1	0%			0/1	0%						1								0
*12	ABAD, SANTI	28:23	9	4/7	57%	0/1	0%	4/8	50%	1/1	100%	1	1		2		1	1		2	5	2	5
*14	SIMS, LEWIS	37:29	23	8/15	53%	1/1	100%	9/16	56%	4/4	100%	6	5	1	1	1	1		3		3	3	20
*15	PAYNE, STEVE	36:51	12	3/5	60%			3/5	60%	6/9	66%	8	6	2	1	2	1	1		1	2	7	23
	Equipo											4	3	1		2							6
	TOTALES	200:00	71	22/45	48%	3/11	27%	25/56	44%	18/25	72%	33	28	5	17	9	9	2	4	3	21	22	82

				VISITANTE								Rebotes						Tapones			Faltas		
Dor	NOMBRE	Tiempo	Puntos	TIROS DE 2		TIROS DE 3		TIR, CAMPO		TIR. LIBRES		Tot	Def	Ofe	Asi	Rec	Per	Fav	Con	Mat	Co	Re	VAL
* 4	RIMAC, SLAVEN	33:12	9	3/8	37%	1/3	33%	4/11	36%	0/1	0%	3	3		2		4	1			5	4	2
* 5	JOFRESA, RAFAEL	32:08	12	2/3	66%	1/3	33%	3/6	50%	5/6	83%	2	2				1		1		3	5	10
* 6	PALMER, C.	33:05	14	6/12	50%			6/12	50%	2/2	100%	9	5	4	2	1	1	1		1	2	2	20
9	SANMARTIN, C.	29:30	9	0/5	0%	3/6	50%	3/11	27%			6	4	2		3	1				4	1	6
10	PACREU, JOSEP																						
*11	KIDD, WARREN	40:00	20	8/11	72%			8/11	72%	4/6	66%	13	9	4	1	1	2	2	1	1	4	6	31
12	MIRALLES, A.																						
13	MARTINEZ,FERRAN	06:55		0/1	0%			0/1	0%														-1
14	DUMAS, STEPHANE	14:40	6	1/1	100%	1/2	50%	2/3	66%	1/2	50%	2	2		1	1	1					2	9
*15	MUMBRU, ALEX	10:30		0/3	0%	0/2	0%	0/5	0%							1	1				4	1	-8
	Equipo											3	3										3
	TOTALES	200:00	70	20/44	45%	6/16	37%	26/60	43%	12/17	70%	38	28	10	6	7	11	4	2	2	22	21	72

Arbitros: RAMOS, GARCIA ORTIZ, ORTEGA / Parciales : (19-9), (18-20), (17-22) y (17-19)

Unicaja - Cáceres C.B. (82 - 78)

				LOCAL								Rebotes						Tapones			Faltas		
Dor	NOMBRE	Tiempo	Puntos	TIROS DE 2		TIROS DE 3		TIR. CAMPO		TIR. LIBRES		Tot	Def	Ofe	Asi	Rec	Per	Fav	Con	Mat	Co	Re	VAL
4	JAUMIN, JEAN-M.	06:36	2	1/1	100%			1/1	100%			1	1			2						1	6
* 5	RODRIGUEZ,BERNI	15:40	1	0/1	0%	0/2	0%	0/3	0%	1/2	50%				2						4	1	-4
* 6	MRSIC, VELJKO	30:37	17	4/5	80%	3/7	42%	7/12	58%			5	3	2		1	1		2		5	5	15
7	PHILLIP, DARREN	06:52	6	3/4	75%			3/4	75%			1		1		2	3				1		4
* 8	ABRAMS, DANYA	25:21	13	4/7	57%	0/2	0%	4/9	44%	5/8	62%	6	5	1	2		3	1	1	1	4	8	14
9	VAZQUEZ, PACO	22:20	9	2/3	66%	1/5	20%	3/8	37%	2/2	100%	4	3	1	1						1	1	9
*10	CABEZAS, CARLOS	14:38	5	1/2	50%	1/2	50%	2/4	50%	0/1	0%	1	1			1	2				2	1	1
11	PERUJO, FRANCIS																						
12	MILLER, KENNY	10:25	4	2/3	66%			2/3	66%			1		1						1		1	5
13	WEIS, FREDERIC	17:47	2	1/3	33%			1/3	33%			6	5	1	2	1	2		1		2	1	5
14	SONKO, MOUS	30:09	9	2/5	40%	0/2	0%	2/7	28%	5/5	100%	5	4	1	4	1	2				2	3	13
*15	PETRUSKA, R.	19:35	14	3/4	75%	2/3	66%	5/7	71%	2/3	66%	5	3	2	1	1	2	1	1			2	18
	Equipo											2	2										2
	TOTALES	200:00	82	23/38	60%	7/23	30%	30/61	49%	15/21	71%	37	27	10	12	9	15	2	5	2	21	24	88

				VISITANTE								Rebotes						Tapones			Faltas		
Dor	NOMBRE	Tiempo	Puntos	TIROS DE 2		TIROS DE 3		TIR, CAMPO		TIR. LIBRES		Tot	Def	Ofe	Asi	Rec	Per	Fav	Con	Mat	Co	Re	VAL
* 4	MONTES, CARLOS	21:37	6	3/7	42%			3/7	42%			1		1	2	2	2	1		1	3	1	4
6	HAMM, BRUNO	27:14	8	1/3	33%	2/3	66%	3/6	50%			5	4	1	6		3					2	15
7	ORENGA, JUAN A.	30:54	15	7/14	50%	0/1	0%	7/15	46%	1/2	50%	2	2				3	1			4	4	6
* 8	SALLIER, BRYAN	36:11	22	5/14	35%	2/3	66%	7/17	41%	6/6	100%	10	6	4	4	3	1	2	1		3	4	30
* 9	PERRY, TIM	09:44	2	1/2	50%			1/2	50%								1				3		-3
*10	ARCEGA, J.A.	17:38	2	1/2	50%	0/1	0%	1/3	33%						1	2	3				4	1	-3
11	RODRIGUEZ, C.	11:02		0/1	0%			0/1	0%			1	1		2				1		3	1	-1
*12	PARAISO, J.A.	37:58	21	6/8	75%	2/5	40%	8/13	61%	3/5	60%	6	5	1	1	2		1			2	8	30
14	TORRES, ISMAEL	03:11	2	1/1	100%			1/1	100%			3	2	1							2		3
15	GONZALEZ, OSCAR	04:31													2	1	1						2
	Equipo											5	4	1									5
	TOTALES	200:00	78	25/52	48%	6/13	46%	31/65	47%	10/13	76%	33	24	9	18	10	14	5	2	1	24	21	88

Arbitros: E. SANCHA, MARTINEZ, PEREA / Parciales : (25-20), (20-18), (19-22) y (18-18)

Jabones Pardo Fuenlabrada - C. Ourense Baloncesto (88 - 73)

				LOCAL								Rebotes						Tapones			Faltas		
Dor	NOMBRE	Tiempo	Puntos	TIROS DE 2		TIROS DE 3		TIR. CAMPO		TIR. LIBRES		Tot	Def	Ofe	Asi	Rec	Per	Fav	Con	Mat	Co	Re	VAL
4	PRIGIONI, PABLO	20:29	3	0/1	0%	1/5	20%	1/6	16%			4	2	2			2				1		-1
* 5	CAZORLA, CARLOS	31:32	13	3/5	60%	0/2	0%	3/7	42%	7/9	77%	5	3	2		2	1	1			3	6	17
6	PERASOVIC, V.																						
7	QUINTANA, JOSE	01:40	1							1/2	50%											1	1
8	GUARDIA, S.	22:31	11	1/5	20%	0/1	0%	1/6	16%	9/10	90%	6	4	2	1		1		1		1	6	15
9	RUIZ, GABY	14:23	7	1/4	25%	1/2	50%	2/6	33%	2/2	100%				1						2	2	4
*10	LOPEZ, FERRAN	29:08	17	5/6	83%	1/5	20%	6/11	54%	4/4	100%	1	1		4						3	4	18
*11	GIOVANNONI, G.	20:36	14	4/5	80%	1/2	50%	5/7	71%	3/3	100%	3		3			1				3	4	15
*12	MURCIA, FRAN	27:36	13	3/4	75%	2/5	40%	5/9	55%	1/3	33%	6	4	2	2		2	1			2	3	15
14	JUNYENT, ORIOL	09:16	6	2/2	100%			2/2	100%	2/2	100%	4	2	2		1	1				4	2	8
*15	WOOD, DAVID	22:49	3	1/4	25%	0/1	0%	1/5	20%	1/2	50%	9	5	4			1				4	1	3
	Equipo											3	2	1									3
	TOTALES	200:00	88	20/36	55%	6/23	26%	26/59	44%	30/37	81%	41	23	18	8	3	9	2	1	0	23	29	98

				VISITANTE								Rebotes						Tapones			Faltas		
Dor	NOMBRE	Tiempo	Puntos	TIROS DE 2		TIROS DE 3		TIR, CAMPO		TIR. LIBRES		Tot	Def	Ofe	Asi	Rec	Per	Fav	Con	Mat	Co	Re	VAL
* 4	SWINSON, AARON	40:00	31	13/19	68%			13/19	68%	5/6	83%	10	7	3		1	1				3	6	37
5	VAZQUEZ, SONY	12:00	5	0/3	0%			0/3	0%	5/5	100%	1	1			2					3	3	5
* 6	BERNABE, JUANJO	06:57	2	1/2	50%			1/2	50%			1		1					1		2		-1
7	GALILEA, J.L.	33:03	11	2/3	66%	1/4	25%	3/7	42%	4/6	66%	1	1		3	1	1				1	4	12
8	FERNANDEZ, JES.																						
* 9	HUGHES, RICK	25:08	13	4/11	36%			4/11	36%	5/8	62%	4	1	3		1	2	1			5	7	9
11	BUENO, ANTONIO	15:31	6	3/6	50%			3/6	50%			3	2	1			1		1		5	1	0
*12	GABRIEL, GERMAN	17:33		0/1	0%			0/1	0%			1		1	1		1				4		-4
*13	GARCIA, HECTOR	18:30	3	0/3	0%	1/3	33%	1/6	16%			1	1				2				3		-6
14	WINTERS, VOICE	09:03		0/1	0%			0/1	0%			1	1								1		-1
15	PEÑARROYA, JOAN	22:15	2	1/1	100%	0/1	0%	1/2	50%			2	2		1	1					2	2	5
	Equipo											1	1										1
	TOTALES	200:00	73	24/50	48%	2/8	25%	26/58	44%	19/25	76%	26	17	9	5	6	8	1	2	0	29	23	57

Arbitros: LLAMAZARES, BULTO, ARAÑA / Parciales : (31-16), (23-16), (19-27) y (15-14)

Canarias Telecom - F.C. Barcelona (71 - 74)

				LOCAL								Rebotes						Tapones			Faltas		
Dor	NOMBRE	Tiempo	Puntos	TIROS DE 2		TIROS DE 3		TIR. CAMPO		TIR. LIBRES		Tot	Def	Ofe	Asi	Rec	Per	Fav	Con	Mat	Co	Re	VAL
* 4	HERNANDEZ, B.	33:13	11	4/9	44%	1/5	20%	5/14	35%			1		1	9	1	1		2		3	2	9
* 5	KLEIN, JASON	27:04	11	2/6	33%	2/5	40%	4/11	36%	1/1	100%	5	3	2							4	1	6
* 6	THOMAS, DEON	23:01	12	5/9	55%	0/1	0%	5/10	50%	2/4	50%	5	3	2		2	1				4	3	10
7	MOYA, RAMON																						
9	BRABENDER, D.	07:12		0/1	0%	0/1	0%	0/2	0%						2	1	2				3	1	-3
10	FERNANDEZ, XAVI	31:35	20	2/7	28%	4/8	50%	6/15	40%	4/5	80%	4	3	1	1	2	1				5	5	16
11	GORDON,JENS-UWE	09:25		0/1	0%			0/1	0%			5	4	1							4	1	1
12	GUERRA, ROBERTO																						
13	FERNANDEZ, P.	11:26										3	3				1				2		0
*14	MARTIN, BOBBY	36:08	15	5/9	55%			5/9	55%	5/8	62%	7	5	2		1	2				3	8	19
*15	PINTO, PAULO	20:56	2	1/3	33%			1/3	33%			2	2			2	1				1		2
	Equipo											4	1	3		1	1				1	1	4
	TOTALES	200:00	71	19/45	42%	7/20	35%	26/65	40%	12/18	66%	36	24	12	12	10	10	0	2	0	30	22	64

				VISITANTE								Rebotes						Tapones			Faltas		
Dor	NOMBRE	Tiempo	Puntos	TIROS DE 2		TIROS DE 3		TIR, CAMPO		TIR. LIBRES		Tot	Def	Ofe	Asi	Rec	Per	Fav	Con	Mat	Co	Re	VAL
5	RODRIGUEZ,NACHO	08:47	2	1/3	33%			1/3	33%			1	1				2				2		-3
* 6	HAWKINS,MICHAEL	29:11	7	1/4	25%	1/3	33%	2/7	28%	2/6	33%	1	1		3	1	2				3	5	3
* 7	DE LA FUENTE,R.	12:11		0/2	0%			0/2	0%			3	1	2			1				1		-1
8	SAVIC, ZORAN	20:32	9	1/4	25%	2/3	66%	3/7	42%	1/4	25%	3	2	1	1						4	4	6
9	ELSON, F.	10:40		0/1	0%			0/1	0%			1	1								2		-2
10	DIGBEU, ALAIN	24:21	7			1/4	25%	1/4	25%	4/8	50%	3	3		1	2		1			3	5	9
11	NAVARRO, J.C.	16:49	9	2/4	50%	1/3	33%	3/7	42%	2/2	100%	4	4			1	7				1	3	5
*12	DUEÑAS, ROBERTO	29:07	12	4/9	44%			4/9	44%	4/4	100%	10	3	7	2		1				3	3	18
*16	GASOL, PAU	23:28	17	7/10	70%	0/2	0%	7/12	58%	3/6	50%	5	2	3		2		1		5	2	6	21
*19	KARNISOVAS, A.	24:54	11	2/5	40%	1/4	25%	3/9	33%	4/5	80%	7	6	1	1						1	3	14
	Equipo											4	2	2		1						1	6
	TOTALES	200:00	74	18/42	42%	6/19	31%	24/61	39%	20/35	57%	42	26	16	8	7	13	2	0	5	22	30	76

Arbitros: DE LA MAZA, GALLO, SANCHEZ MONSERRAT / Parciales : (22-13), (18-20), (18-20) y (13-21)

Tau Cerámica - Fórum Valladolid (76 - 65)

				LOCAL								Rebotes						Tapones			Faltas		
Dor	NOMBRE	Tiempo	Puntos	TIROS DE 2		TIROS DE 3		TIR. CAMPO		TIR. LIBRES		Tot	Def	Ofe	Asi	Rec	Per	Fav	Con	Mat	Co	Re	VAL
4	SCOLA, LUIS	13:02	8	2/4	50%			2/4	50%	4/6	66%	4	2	2	1						2	4	11
5	GARCIA, DANIEL	19:12	5	2/4	50%	0/2	0%	2/6	33%	1/2	50%	2	2		4			2			2	1	7
* 6	BENNETT, ELMER	24:56	9	2/7	28%	1/2	50%	3/9	33%	2/2	100%	4	1	3	1	2	2	1			1	2	10
7	FOIREST, L.	05:04	1	0/1	0%	0/1	0%	0/2	0%	1/2	50%											1	-1
9	VIDAL, SERGI	15:24	2	1/3	33%	0/2	0%	1/5	20%			2	1	1	1	3			1	1	1	2	4
*10	TIMINSKAS, M.	30:53	10	4/8	50%	0/3	0%	4/11	36%	2/2	100%	5	5		6	2	2			1	1	4	17
*11	STOMBERGAS, S.	25:22	7	2/4	50%	1/2	50%	3/6	50%			2	2		1		3				1	1	4
*13	ALEXANDER, V.	25:38	18	9/13	69%			9/13	69%			5	4	1	2						3	1	19
*14	OBERTO,FABRICIO	20:49	7	3/5	60%			3/5	60%	1/4	25%	7	7		2	3	3				5	3	9
15	CORCHIANI, C.	19:40	9	1/3	33%	2/2	100%	3/5	60%	1/1	100%	2		2	2	1			1		3	3	11
	Equipo											2	1	1									2
	TOTALES	200:00	76	26/52	50%	4/14	28%	30/66	45%	12/19	63%	35	25	10	20	11	10	3	2	2	19	22	93

				VISITANTE								Rebotes						Tapones			Faltas		
Dor	NOMBRE	Tiempo	Puntos	TIROS DE 2		TIROS DE 3		TIR, CAMPO		TIR. LIBRES		Tot	Def	Ofe	Asi	Rec	Per	Fav	Con	Mat	Co	Re	VAL
* 4	BRAMLETT, A.J.	28:41	9	2/10	20%			2/10	20%	5/8	62%	11	6	5	1	2	1	1		1	4	5	13
5	GARCIA, LALO	13:27	3			1/1	100%	1/1	100%								1				3		-1
* 6	MARCO, CARLES	28:52	7	1/2	50%	1/2	50%	2/4	50%	2/4	50%	4	3	1	2		6				1	3	5
7	GARCIA, HUGO																						
* 8	MONTAĐEZ, ROMAN	25:51	8	1/2	50%	2/4	50%	3/6	50%			1	1		3	1	4		1		3	2	4
* 9	PEREZ, RAUL	23:56	9			3/4	75%	3/4	75%			2	2			1	2				1	1	9
10	OTEGUI, URKO																						
11	CHAGOYEN, JESUS	10:20	8	4/7	57%			4/7	57%	0/2	0%	3	2	1	1	1	1				2	1	6
12	PANADERO, J.M.	09:52		0/2	0%	0/1	0%	0/3	0%			1	1			1							-1
*13	WILLIAMS, JOHN	27:33	14	3/10	30%	0/2	0%	3/12	25%	8/11	72%	6	6		1		2	1	2		3	6	9
14	LLORENS, JORDI	13:26	2	1/2	50%			1/2	50%	0/1	0%	2	1	1		1					1	1	3
15	MARTIN, PACO	18:02	5	1/2	50%	1/5	20%	2/7	28%			2	2			1					4		-1
	Equipo											3	2	1									3
	TOTALES	200:00	65	13/37	35%	8/19	42%	21/56	37%	15/26	57%	35	26	9	8	8	17	2	3	1	22	19	49

Arbitros: FAJARDO, GARCIA ORTIZ, PEREZ PIZARRO / Parciales : (23-11), (19-13), (22-19) y (12-22)

Pamesa Valencia - Adecco Estudiantes (68 - 86)

				LOCAL								Rebotes						Tapones			Faltas		
Dor	NOMBRE	Tiempo	Puntos	TIROS DE 2		TIROS DE 3		TIR. CAMPO		TIR. LIBRES		Tot	Def	Ofe	Asi	Rec	Per	Fav	Con	Mat	Co	Re	VAL
* 4	HOPKINS, B.	20:56	11	5/8	62%			5/8	62%	1/2	50%	3	1	2			1	2	1		4	3	9
5	ALVAREZ, BERNI	25:26	2			0/3	0%	0/3	0%	2/2	100%	1		1	2		1				1	1	1
* 7	MALUENDA, J.L.	11:21	2	1/2	50%	0/4	0%	1/6	16%			1	1		1		2				2		-5
* 8	ALSTON, DERRICK	36:58	22	7/14	50%			7/14	50%	8/10	80%	12	6	6	4	2		2		1	4	7	36
9	BURGOS, RUBEN																						
10	PLEUGER, AXEL	12:03	6	2/4	50%			2/4	50%	2/4	50%	2	2		1			1			2	2	6
*11	RODILLA, I.	29:39	9	3/5	60%	1/4	25%	4/9	44%			2	2		2						3	4	9
12	DURHAM, PAT	16:45	8	4/6	66%	0/1	0%	4/7	57%			2	2				2		1		3		1
13	ALONSO, CESAR																						
14	MILLERA, JORDI	13:57		0/1	0%	0/1	0%	0/2	0%			2	1	1		1	1				3	1	-2
*15	LUENGO, VICTOR	32:55	8	3/5	60%	0/3	0%	3/8	37%	2/2	100%	2	1	1	2	2		1			3	2	9
	Equipo											6	3	3			1						5
	TOTALES	200:00	68	25/45	55%	1/16	6%	26/61	42%	15/20	75%	33	19	14	12	5	8	6	2	1	25	20	69

				VISITANTE								Rebotes						Tapones			Faltas		
Dor	NOMBRE	Tiempo	Puntos	TIROS DE 2		TIROS DE 3		TIR, CAMPO		TIR. LIBRES		Tot	Def	Ofe	Asi	Rec	Per	Fav	Con	Mat	Co	Re	VAL
* 4	MARKOVIC, NENAD	32:11	14	1/3	33%	4/5	80%	5/8	62%			2	2		4	1	1				2	4	19
5	MARTINEZ, G.	22:10	5	2/4	50%	0/1	0%	2/5	40%	1/2	50%	2	2		2		2				2	5	6
6	ROBLES, PEDRO	07:49	4	1/2	50%	0/1	0%	1/3	33%	2/2	100%	1	1		1							1	5
8	HILL, RICO	07:49	2	1/2	50%	0/1	0%	1/3	33%			2	2				1				1		0
9	REYES, FELIPE	19:12	21	6/11	54%			6/11	54%	9/10	90%	11	2	9	1				1		4	6	28
*10	JIMENEZ, CARLOS	32:11	10	3/10	30%	1/3	33%	4/13	30%	1/4	25%	9	6	3	2	3		1	1		2	3	13
*11	VANDIVER, SHAUN	28:33	6	3/11	27%			3/11	27%			6	4	2	1			1	1		2	1	4
12	GARCIA, ASIER	01:43																					0
*13	AZOFRA, NACHO	17:50	5	1/2	50%	1/2	50%	2/4	50%						5		1		1		4		2
*14	REYES, ALFONSO	28:49	19	8/11	72%			8/11	72%	3/6	50%	5		5		1	1		2		3	4	17
15	ARRANZ, CESAR	01:43																				1	1
	Equipo											3	1	2		1							4
	TOTALES	200:00	86	26/56	46%	6/13	46%	32/69	46%	16/24	66%	41	20	21	16	6	6	2	6	0	20	25	99

Arbitros: AMOROS, ROSADO, PEREZ PEREZ / Parciales : (20-20), (21-29), (11-21) y (16-16)

Proaguas Costablanca - Breogán Universidade (79 - 85)

				LOCAL								Rebotes											
Dor	NOMBRE	Tiempo	Puntos	TIROS DE 2		TIROS DE 3		TIR. CAMPO		TIR. LIBRES		Tot	Def	Ofe	Asi	Rec	Per	Tapones Fav	Tapones Con	Mat	Faltas Co	Faltas Re	VAL
5	NAVALON, J.M.																						
6	GIL, DAVID	15:59	4	2/2	100%			2/2	100%			1	1		1						1	1	6
* 7	CLIFFORD, BRIAN	21:58	6	2/3	66%			2/3	66%	2/2	100%	2	1	1		1	1				1	1	7
* 8	CALDERON, J.M.	24:01	7	1/4	25%	1/2	50%	2/6	33%	2/2	100%	4	1	3	1	2	2	1	1		4	3	7
9	SANCHEZ,FRANCIS	18:02	8	3/4	75%	0/2	0%	3/6	50%	2/2	100%					1					3	1	4
*10	MOTT, TERQUIN	28:15	9	3/7	42%	0/1	0%	3/8	37%	3/3	100%	4	4		1	1	2		2		4	2	4
11	REJON, G.	28:38	7	3/8	37%	0/1	0%	3/9	33%	1/4	25%	6	4	2	4		2	1		1	3	3	7
12	GARCIA, JORGE	10:51	5			1/2	50%	1/2	50%	2/2	100%	1	1		2	1		1			1	2	10
*13	JELIC, DUSAN	12:16	8	4/5	80%	0/1	0%	4/6	66%	0/1	0%	2	2			2	1			1	5	1	4
*14	FOX, REGGIE	38:44	25	7/12	58%	1/3	33%	8/15	53%	8/8	100%					4	4			1	2	7	23
15	MORENO, JOSE Mª	01:16																					0
	Equipo											5	2	3		2							7
	TOTALES	200:00	79	25/45	55%	3/12	25%	28/57	49%	20/24	83%	25	16	9	9	14	12	3	3	3	24	21	79

				VISITANTE								Rebotes											
Dor	NOMBRE	Tiempo	Puntos	TIROS DE 2		TIROS DE 3		TIR. CAMPO		TIR. LIBRES		Tot	Def	Ofe	Asi	Rec	Per	Tapones Fav	Tapones Con	Mat	Faltas Co	Faltas Re	VAL
* 4	ODRIOZOLA, J.	18:20	2	1/2	50%	0/4	0%	1/6	16%						1		1				3	1	-5
* 5	DAVIS, DEVIN	38:21	13	5/6	83%			5/6	83%	3/7	42%	12	6	6			3	1		1	2	7	23
6	GONZALEZ, R.	04:37													1		2				1		-2
* 7	LUYK, SERGIO	26:44	16	3/5	60%	2/4	50%	5/9	55%	4/4	100%	6	3	3						1	4	2	16
8	LAZARO, JESUS	10:35													1						4		-3
* 9	ANTUNEZ, J.M.	29:25	12	4/6	66%	0/2	0%	4/8	50%	4/5	80%	4	1	3	1	1	5		2		2	6	10
10	LONCAR, NIKOLA	07:08				0/1	0%	0/1	0%							1					1		-1
11	LOSADA, IAGO																						
*12	BONNER, ANTHONY	37:02	24	8/16	50%	1/3	33%	9/19	47%	5/9	55%	6	4	2	3	6	3	2	1	1	3	5	25
13	BIOTA, NACHO	27:48	18	4/6	66%	3/5	60%	7/11	63%	1/4	25%	5	2	3	2						1	2	19
14	LEGASA, ROGELIO																						
15	DE MIGUEL, C.																						
	Equipo											3	3				1					1	3
	TOTALES	200:00	85	25/41	61%	6/19	31%	31/60	51%	17/29	58%	36	19	17	9	8	15	3	3	3	21	24	85

Arbitros: MARTIN BERTRAN, GUIRAO, REDONDO / Parciales : (22-22), (22-21), (22-23) y (13-19)

SERVICIO DE ESTADISTICAS ACB-TOSHIBA

PROAGUAS COSTABLANCA — Acumulados hasta la jornada n§ 23

	Jugador	Par Jug	Min Jug	Faltas Com	Faltas Rec	Faltas Mat	Balones 5I	Balones Rec	Balones Per	Balones Fav	Tapones Con	Tapones Ofe	Rebotes Def	Rebotes Tot	Asi efe	Tiros de 3 Int	Tiros de 3 Con	Tiros de 3 %	Tiros de 2 Int	Tiros de 2 Con	Tiros de 2 %	Tiros Libres Int	Tiros Libres Con	Tiros Libres %	Puntos Tot	Puntos Max	Val
	FOX, REGGIE	22	771	50	116	2	21	32	52	1	10	16	41	57	35	77	23	29%	165	76	46%	121	94	77%	315	25	274
	CALDERON, J.M.	23	555	70	65	3	18	26	41	6	10	22	30	52	25	38	13	34%	123	59	48%	47	36	76%	193	20	146
	CLIFFORD, BRIAN	20	438	38	33	.	17	24	31	6	8	20	55	75	36	25	7	28%	75	34	45%	31	19	61%	108	11	134
	JELIC, DUSAN	5	146	15	13	3	5	9	11	5	1	10	22	32	5	6	2	33%	49	23	46%	10	7	70%	59	15	63
	GIL, DAVID	23	372	45	48	.	4	10	30	.	3	1	22	23	47	35	8	22%	57	30	52%	44	37	84%	121	18	110
	REJON, G.	21	336	58	43	10	4	10	20	8	8	29	36	65	16	2	0	0%	95	47	49%	53	29	54%	123	15	105
	MORENO, JOSE M¦	15	221	28	13	.	3	12	16	1	4	5	17	22	10	34	11	32%	28	12	42%	18	13	72%	70	14	36
	SANCHEZ,FRANCIS	22	368	50	23	.	2	7	13	2	2	13	37	50	9	54	22	40%	77	42	54%	15	10	66%	160	18	114
	GARCIA, JORGE	22	358	50	47	.	2	18	27	3	2	21	28	49	12	53	21	39%	58	33	56%	51	37	72%	166	18	145
	MOTT, TERQUIN	2	64	5	2	.	2	2	6	.	2	2	10	12	1	5	0	0%	24	11	45%	3	3	100%	25	16	11
	NAVALON, J.M.	10	61	15	6	.	1	6	3	.	.	.	3	3	3	6	3	50%	11	3	27%	6	4	66%	19	8	6
B	OSELLA, DIEGO	16	352	53	29	.	13	12	26	6	3	7	39	46	10	3	1	33%	70	38	54%	25	17	68%	96	14	75
B	MCCASKILL, AMAL	10	342	29	37	9	10	25	20	12	4	18	58	76	15	.	.		114	60	52%	54	33	61%	153	20	190
B	MAXEY, MARLON	9	242	29	27	6	8	5	13	11	2	20	35	55	2	11	2	18%	76	38	50%	32	18	56%	100	27	95
	Equipo			3	2	.		27	14	.	.	29	50	79	.	.	.		.	.		.	.		.		91
	Totales a favor	23	4625	538	504	33		225	323	61	59	213	483	696	226	349	113	32%	1022	506	49%	510	357	70%	1708	92	1595
	Totales en contra			504	538	42		272	302	59	61	247	556	803	291	386	145	37%	994	550	55%	598	424	70%	1959		2196

F.C. BARCELONA — Acumulados hasta la jornada n§ 23

	Jugador	Par Jug	Min Jug	Faltas Com	Faltas Rec	Faltas Mat	Balones 5I	Balones Rec	Balones Per	Balones Fav	Tapones Con	Tapones Ofe	Rebotes Def	Rebotes Tot	Asi efe	Tiros de 3 Int	Tiros de 3 Con	Tiros de 3 %	Tiros de 2 Int	Tiros de 2 Con	Tiros de 2 %	Tiros Libres Int	Tiros Libres Con	Tiros Libres %	Puntos Tot	Puntos Max	Val
	KARNISOVAS, A.	20	523	49	67	.	20	20	34	3	2	21	72	93	24	69	30	43%	100	54	54%	75	59	78%	257	23	278
	NAVARRO, J.C.	23	645	51	110	1	18	33	52	.	5	7	50	57	59	84	40	47%	148	73	49%	103	82	79%	348	28	359
	JASIKEVICIUS,S.	17	477	53	50	.	16	25	71	4	2	8	28	36	88	88	35	39%	94	55	58%	50	38	76%	253	25	226
	GASOL, PAU	19	447	34	63	36	15	28	27	17	4	25	68	93	17	26	11	42%	116	67	57%	67	40	59%	207	20	269
	DUE¥AS, ROBERTO	23	532	59	58	10	12	23	23	20	7	77	105	182	13	.	.		144	80	55%	76	52	68%	212	20	331
	ELSON, F.	23	529	74	36	28	12	31	16	26	4	49	72	121	10	1	0	0%	111	72	64%	52	32	61%	176	19	246
	DE LA FUENTE,R.	17	325	17	27	3	9	20	26	4	5	17	40	57	17	31	9	29%	73	29	39%	35	26	74%	111	18	113
	RENTZIAS, E.	17	287	32	28	11	5	10	20	14	4	22	34	56	7	21	6	28%	81	42	51%	36	29	80%	131	15	129
	HAWKINS,MICHAEL	4	98	8	8	.	3	4	7	.	.	1	6	7	14	15	6	40%	8	4	50%	10	6	60%	32	13	33
	RODRIGUEZ,NACHO	10	161	13	19	.	1	16	14	.	2	4	7	11	16	27	12	44%	14	9	64%	15	10	66%	64	18	72
	SAVIC, ZORAN	9	108	27	14	.	1	2	6	1	4	4	9	13	5	10	3	30%	26	8	30%	8	5	62%	30	9	.
	DIGBEU, ALAIN	23	433	58	66	19	.	21	26	7	4	14	38	52	15	74	22	29%	60	35	58%	68	46	67%	182	17	156
	BRAVO, CESAR	4	13	2	.	.	.	.	.	.	.	.	.	.	.	2	1	50%	2	1	50%	.	.		5	3	1
	PUYADA, XAVIER	3	10	1	.	.	.	.	2	.	.	1	1	2	1	1	1	100%	.	.		.	.		3	3	3
	BELTRAN, M.A.	1	2	1	.	.	.	.	.	.	.	.	1	1	.	.	.		1	1	100%	.	.		2	2	2
B	SEIKALY, RONY	3	85	10	11	4	3	5	9	2	.	7	17	24	.	1	0	0%	44	21	47%	11	4	36%	46	19	38
	Equipo			2	5	.		46	18	.	.	28	30	58	.	.	.		.	.		.	.		.		89
	Totales a favor	23	4675	491	562	112		284	351	98	43	285	578	863	286	450	176	39%	1022	551	53%	606	429	70%	2059	117	2345
	Totales en contra			562	491	35		266	371	43	98	274	502	776	256	418	134	32%	1068	490	45%	513	358	69%	1740		1524

TAU CERAMICA — Acumulados hasta la jornada n§ 23

	Jugador	Par Jug	Min Jug	Faltas Com	Faltas Rec	Faltas Mat	Balones 5I	Balones Rec	Balones Per	Balones Fav	Tapones Con	Tapones Ofe	Rebotes Def	Rebotes Tot	Asi efe	Tiros de 3 Int	Tiros de 3 Con	Tiros de 3 %	Tiros de 2 Int	Tiros de 2 Con	Tiros de 2 %	Tiros Libres Int	Tiros Libres Con	Tiros Libres %	Puntos Tot	Puntos Max	Val
	ALEXANDER, V.	23	643	68	58	3	23	16	42	2	8	38	96	134	20	5	1	20%	243	135	55%	62	52	83%	325	25	315
	BENNETT, ELMER	22	662	51	95	.	21	43	42	1	5	11	39	50	120	95	36	37%	124	58	46%	78	62	79%	286	24	356
	FOIREST, L.	21	561	59	42	3	18	26	30	3	2	9	55	64	50	95	36	37%	61	31	50%	46	37	80%	207	21	203
	STOMBERGAS, S.	19	488	60	48	.	18	20	25	3	5	7	46	53	19	73	36	49%	92	49	53%	55	46	83%	252	24	216
	OBERTO,FABRICIO	23	506	81	62	25	14	39	28	21	6	51	86	137	21	.	.		126	84	66%	68	28	41%	196	17	279
	SCOLA, LUIS	23	563	80	82	9	9	42	36	11	12	43	67	110	23	.	.		212	117	55%	81	49	60%	283	25	296
	TIMINSKAS, M.	20	460	56	28	4	5	25	28	2	4	13	48	61	29	42	19	45%	70	37	52%	29	23	79%	154	14	149
	VIDAL, SERGI	16	215	17	18	3	5	18	9	1	3	8	15	23	12	21	6	28%	31	17	54%	21	15	71%	67	10	75
	CORCHIANI, C.	23	371	56	61	.	2	26	30	.	10	3	27	30	31	16	9	56%	63	35	55%	65	53	81%	150	27	155
	GARCIA, DANIEL	14	153	23	11	1	.	5	5	5	2	4	13	17	7	17	7	41%	26	12	46%	12	5	41%	50	8	34
	BUESA, XABIER	1	3	1	.	.	.	1	.	.	.	.	.	.	1	1	0	0%	2	2	100%	.	.		4	4	4
	PICHARDO, M.A.	1	1	.	.	.	.	.	.	.	.	.	1	1	.	.	.		.	.		.	.		.	.	1
	Equipo			4	6	.		15	11	.	.	28	31	59	.	.	.		.	.		.	.		.		65
	Totales a favor	23	4625	556	511	48		276	286	49	57	215	524	739	333	365	150	41%	1050	577	55%	517	370	71%	1974	109	2148
	Totales en contra			511	556	41		221	375	57	49	205	509	714	248	349	127	36%	944	470	49%	545	400	73%	1721		1741

BREOGAN UNIVERSIDADE — Acumulados hasta la jornada n§ 23

	Jugador	Par Jug	Min Jug	Faltas Com	Faltas Rec	Faltas Mat	Balones 5I	Balones Rec	Balones Per	Balones Fav	Tapones Con	Tapones Ofe	Rebotes Def	Rebotes Tot	Asi efe	Tiros de 3 Int	Tiros de 3 Con	Tiros de 3 %	Tiros de 2 Int	Tiros de 2 Con	Tiros de 2 %	Tiros Libres Int	Tiros Libres Con	Tiros Libres %	Puntos Tot	Puntos Max	Val
	DAVIS, DEVIN	23	768	74	146	10	23	26	61	12	16	83	133	216	25	3	0	0%	237	117	49%	140	100	71%	334	28	445
	ANTUNEZ, J.M.	23	671	59	106	.	21	55	65	1	11	16	21	37	61	52	19	36%	116	55	47%	109	87	79%	254	22	263
	BONNER, ANTHONY	20	688	58	72	17	18	43	39	24	10	41	106	147	31	21	8	38%	260	120	46%	92	60	65%	324	27	349
	LUYK, SERGIO	20	414	61	26	1	18	22	20	3	2	21	32	53	10	37	16	43%	69	34	49%	29	21	72%	137	16	104
	BIOTA, NACHO	22	559	55	64	6	12	31	26	6	10	23	36	59	13	53	20	37%	121	66	54%	65	45	69%	237	21	211
	ODRIOZOLA, J.	23	468	52	27	.	12	20	18	.	3	10	23	33	12	98	43	43%	26	11	42%	20	18	90%	169	18	116
	LEGASA, ROGELIO	17	127	24	14	.	5	6	11	1	2	10	11	21	.	.	.		23	15	65%	13	9	69%	39	12	32
	LAZARO, JESUS	23	393	64	35	.	2	21	37	.	3	9	21	30	26	36	12	33%	69	28	40%	40	32	80%	124	14	59
	LONCAR, NIKOLA	6	127	20	10	.	2	10	8	1	4	.	11	11	3	24	10	41%	17	7	41%	8	8	100%	52	21	31
	GONZALEZ, R.	23	285	64	16	.	1	18	13	1	2	19	24	43	9	43	15	34%	51	25	49%	13	10	76%	105	14	56
	DE MIGUEL, C.	6	11	.	1	.	.	.	.	.	.	.	2	2	.	.	.		4	2	50%	2	1	50%	5	2	5
	LOSADA, IAGO	4	4	2	1	.	.	.	1	.	.	.	.	.	.	1	1	100%	.	.		2	1	50%	4	4	1
B	PEREZ, BORJA	11	87	12	11	1	1	8	10	.	2	12	11	23	.	1	0	0%	22	8	36%	12	5	41%	21	7	17
	Equipo			2	2	.		17	15	.	.	28	47	75	.	.	.		.	.		.	.		.		77
	Totales a favor	23	4600	547	531	35		277	324	49	65	272	478	750	190	369	144	39%	1015	488	48%	545	397	72%	1805	111	1766
	Totales en contra			531	547	35		257	341	65	49	253	492	745	237	365	143	39%	978	509	52%	583	435	74%	1882		1973

SERVICIO DE ESTADISTICAS ACB-TOSHIBA

CACERES C.B. — Acumulados hasta la jornada n§ 23

Jugador	Par Jug	Min Jug	Faltas Com	Faltas Rec	Faltas Mat	Balones 5I	Balones Rec	Balones Per	Balones Fav	Balones Con	Rebotes Ofe	Rebotes Def	Rebotes Tot	Asi efe	Tiros de 3 Int	Tiros de 3 Con	Tiros de 3 %	Tiros de 2 Int	Tiros de 2 Con	Tiros de 2 %	Tiros Libres Int	Tiros Libres Con	Tiros Libres %	Puntos Tot	Puntos Max	Val
PERRY, TIM	23	634	40	46	20	23	15	31	52	8	63	104	167	15	19	4	21%	143	68	47%	36	19	52%	167	15	276
PARAISO, J.A.	22	764	65	137	9	21	29	33	16	11	38	90	128	37	105	35	33%	179	101	56%	128	90	70%	397	27	449
SALLIER, BRYAN	22	648	74	96	4	21	31	58	14	13	45	97	142	30	30	10	33%	213	93	43%	94	64	68%	280	22	278
MONTES, CARLOS	21	344	54	44	1	16	30	28	2	3	4	30	34	25	28	5	17%	46	28	60%	42	26	61%	97	18	90
ARCEGA, J.A.	20	467	47	39	.	14	12	26	.	7	4	38	42	50	40	16	40%	46	23	50%	23	15	65%	109	16	117
DOBLADO, BENITO	22	490	55	27	.	8	26	31	.	5	8	25	33	19	111	58	52%	56	22	39%	20	17	85%	235	22	159
HAMM, BRUNO	18	440	42	37	.	8	16	38	.	3	10	37	47	52	39	19	48%	66	34	51%	40	34	85%	159	20	170
ORENGA, JUAN A.	22	447	78	36	1	3	12	35	3	5	12	42	54	16	12	3	25%	153	70	45%	41	28	68%	177	18	75
GONZALEZ, OSCAR	6	103	6	4	.	1	6	15	.	.	7	5	12	11	17	8	47%	10	6	60%	4	4	100%	40	20	39
RODRIGUEZ, C.	18	154	31	12	.	.	6	6	.	4	3	8	11	8	25	8	32%	18	8	44%	5	1	20%	41	8	6
TORRES, ISMAEL	11	74	23	9	.	.	3	5	1	2	6	12	18	.	.	.		21	10	47%	12	5	41%	25	9	8
BERENGUER, A.	2	8	3	.	.	.	.	1	.	.	.	.	.	.	3	1	33%	2	1	50%	.	.		5	3	-2
SANGUINO, JUAN	2	7	1	1	.	.	.	1	.	.	.	.	.	.	.	.		1	0	0%	.	.		.	.	-2
RUFIAN, RAFAEL	1	3	1	.	.	.	.	.	.	.	.	.	.	1	.	.		1	0	0%	.	.		.	.	-1
B DE PABLOS, A.	2	17	1	1	.	.	1	3	.	.	.	.	.	1	.	.		.	.		2	1	50%	1	1	-1
Equipo			2	2	.		14	14	.	.	28	57	85	.	.	.		.	.		.	.		.		85
Totales a favor	23	4600	523	491	35		201	325	88	61	228	545	773	265	429	167	38%	955	464	48%	447	304	68%	1733	92	1746
Totales en contra			491	523	32		245	278	61	88	248	560	808	259	424	146	34%	964	484	50%	537	393	73%	1799		1936

CANARIAS TELECOM — Acumulados hasta la jornada n§ 23

Jugador	Par Jug	Min Jug	Faltas Com	Faltas Rec	Faltas Mat	Balones 5I	Balones Rec	Balones Per	Balones Fav	Balones Con	Rebotes Ofe	Rebotes Def	Rebotes Tot	Asi efe	Tiros de 3 Int	Tiros de 3 Con	Tiros de 3 %	Tiros de 2 Int	Tiros de 2 Con	Tiros de 2 %	Tiros Libres Int	Tiros Libres Con	Tiros Libres %	Puntos Tot	Puntos Max	Val
MARTIN, BOBBY	23	750	83	133	20	23	35	48	10	8	89	168	257	13	.	.		218	117	53%	154	105	68%	339	20	498
THOMAS, DEON	23	728	81	78	8	23	19	48	29	18	55	103	158	27	33	9	27%	252	133	52%	90	65	72%	358	33	354
FERNANDEZ, XAVI	23	629	58	99	.	21	22	42	.	13	19	35	54	59	85	30	35%	135	64	47%	92	84	91%	302	23	289
HERNANDEZ, B.	23	640	72	54	.	20	25	44	.	10	11	32	43	68	60	16	26%	121	59	48%	41	28	68%	194	17	139
PINTO, PAULO	20	360	33	27	3	13	15	22	9	1	9	34	43	10	10	2	20%	70	40	57%	27	19	70%	105	16	107
KLEIN, JASON	19	384	50	18	3	8	2	15	1	2	6	27	33	7	62	31	50%	71	32	45%	22	16	72%	173	30	91
RODRIGUEZ, IVAN	21	306	32	26	.	4	14	18	2	.	3	14	17	10	38	10	26%	38	18	47%	24	14	58%	80	13	41
BRABENDER, D.	23	364	79	37	.	3	18	33	.	2	6	29	35	61	44	16	36%	25	6	24%	41	34	82%	94	11	77
GORDON,JENS-UWE	17	199	42	27	3	.	6	15	4	3	18	32	50	3	1	1	100%	45	22	48%	34	25	73%	72	9	70
MOYA, RAMON	11	94	18	19	1	.	.	6	3	4	7	8	15	4	.	.		23	10	43%	22	10	45%	30	6	18
FERNANDEZ, P.	6	63	9	6	.	.	3	6	.	1	4	11	15	4	2	0	0%	9	3	33%	5	2	40%	8	4	9
B CAPDEVILA, PERE	8	82	12	7	.	.	2	11	.	1	3	7	10	2	7	1	14%	11	6	54%	4	2	50%	17	8	1
Equipo			1	7	.		23	13	.	.	28	40	68	.	.	.		.	.		.	.		.		84
Totales a favor	23	4600	570	538	38		184	321	58	63	258	540	798	268	342	116	33%	1018	510	50%	556	404	72%	1772	94	1778
Totales en contra			538	570	42		258	265	63	58	226	517	743	278	433	178	41%	962	502	52%	581	387	66%	1925		2067

ADECCO ESTUDIANTES — Acumulados hasta la jornada n§ 23

Jugador	Par Jug	Min Jug	Faltas Com	Faltas Rec	Faltas Mat	Balones 5I	Balones Rec	Balones Per	Balones Fav	Balones Con	Rebotes Ofe	Rebotes Def	Rebotes Tot	Asi efe	Tiros de 3 Int	Tiros de 3 Con	Tiros de 3 %	Tiros de 2 Int	Tiros de 2 Con	Tiros de 2 %	Tiros Libres Int	Tiros Libres Con	Tiros Libres %	Puntos Tot	Puntos Max	Val
AZOFRA, NACHO	23	553	72	54	.	23	33	44	.	5	18	35	53	70	86	31	36%	39	11	28%	43	28	65%	143	15	134
VANDIVER, SHAUN	23	659	69	47	1	21	21	37	11	8	40	76	116	17	34	14	41%	192	87	45%	49	37	75%	253	19	214
JIMENEZ, CARLOS	22	587	44	85	4	20	52	24	13	5	45	107	152	13	36	10	27%	100	48	48%	82	62	75%	188	15	332
MARKOVIC, NENAD	23	613	65	67	.	16	31	30	2	8	3	45	48	35	94	35	37%	105	50	47%	83	64	77%	269	25	216
REYES, ALFONSO	23	693	69	87	1	15	18	28	3	19	68	103	171	14	.	.		234	129	55%	116	81	69%	339	22	376
HILL, RICO	23	491	65	27	2	9	18	40	3	9	23	57	80	14	70	26	37%	134	64	47%	39	32	82%	238	20	145
REYES, FELIPE	22	377	56	86	2	8	19	26	9	12	45	59	104	14	.	.		142	75	52%	106	65	61%	215	22	245
ARRANZ, CESAR	7	36	7	7	.	2	1	.	.	1	5	2	7	1	.	.		6	4	66%	5	1	20%	9	6	11
ROBLES, PEDRO	17	186	16	13	.	1	8	13	.	2	2	10	12	14	19	7	36%	41	15	36%	10	8	80%	59	11	35
MARTINEZ, G.	17	353	33	46	.	.	19	22	.	2	5	21	26	28	39	13	33%	51	28	54%	40	29	72%	124	18	126
GARCIA, ASIER	9	56	7	5	1	.	1	2	1	.	3	3	6	1	3	1	33%	20	8	40%	6	4	66%	23	9	12
MU¥OZ, LUIS	6	24	5	3	.	.	1	2	.	.	.	3	3	2	3	0	0%	3	0	0%	2	2	100%	2	2	-2
Equipo			3	10	.		22	16	.	.	31	36	67	.	.	.		.	.		.	.		.		80
Totales a favor	23	4625	511	537	11		244	284	42	71	288	557	845	223	384	137	35%	1067	519	48%	581	413	71%	1862	99	1924
Totales en contra			537	511	36		224	304	71	42	244	547	791	238	423	152	35%	985	506	51%	526	374	71%	1842		1892

JABONES PARDO FUENLABRADA — Acumulados hasta la jornada n§ 23

Jugador	Par Jug	Min Jug	Faltas Com	Faltas Rec	Faltas Mat	Balones 5I	Balones Rec	Balones Per	Balones Fav	Balones Con	Rebotes Ofe	Rebotes Def	Rebotes Tot	Asi efe	Tiros de 3 Int	Tiros de 3 Con	Tiros de 3 %	Tiros de 2 Int	Tiros de 2 Con	Tiros de 2 %	Tiros Libres Int	Tiros Libres Con	Tiros Libres %	Puntos Tot	Puntos Max	Val
WOOD, DAVID	23	691	82	79	2	23	36	22	12	4	49	112	161	18	77	33	42%	145	82	56%	57	36	63%	299	21	369
LOPEZ, FERRAN	23	709	64	66	.	21	28	44	2	10	8	54	62	103	105	33	31%	126	54	42%	72	52	72%	259	21	238
PERASOVIC, V.	20	704	45	98	.	19	29	47	7	14	9	21	30	74	156	69	44%	152	81	53%	103	90	87%	459	35	420
MURCIA, FRAN	21	462	59	43	1	19	16	22	9	4	24	52	76	18	71	27	38%	84	50	59%	30	18	60%	199	18	186
CAZORLA, CARLOS	23	586	83	42	1	17	42	25	8	10	40	64	104	27	28	4	14%	81	48	59%	35	27	77%	135	13	175
GIOVANNONI, G.	17	210	25	14	.	11	5	10	3	5	7	16	23	7	24	4	16%	37	15	40%	12	11	91%	53	14	22
GUARDIA, S.	23	553	74	90	6	2	21	33	23	23	75	78	153	11	9	2	22%	157	77	49%	126	87	69%	247	23	289
PRIGIONI, PABLO	23	270	34	20	1	2	24	22	1	.	7	16	23	15	43	18	41%	31	12	38%	25	18	72%	96	11	72
JUNYENT, ORIOL	12	138	26	18	3	1	11	10	2	5	23	21	44	.	.	.		40	19	47%	19	14	73%	52	9	60
RUIZ, GABY	21	281	25	24	.	.	5	8	1	2	10	27	37	11	41	14	34%	30	14	46%	32	25	78%	95	12	88
QUINTANA, JOSE	5	16	2	1	.	.	.	2	.	1	.	1	1	.	3	2	66%	3	0	0%	2	1	50%	7	3	-1
GONZALEZ, NACHO	2	6	1	.	.	.	1	1	.	.	.	.	.	.	1	0	0%	1	1	100%	.	.		2	2	.
Equipo			5	4	.		6	20	.	.	31	36	67	.	.	.		.	.		.	.		.		52
Totales a favor	23	4625	525	499	14		224	266	68	78	283	498	781	284	558	206	36%	887	453	51%	513	379	73%	1903	104	1970
Totales en contra			499	525	33		181	309	78	68	251	513	764	237	370	140	37%	972	478	49%	560	433	77%	1809		1867

SERVICIO DE ESTADISTICAS ACB-TOSHIBA

GIJON BALONCESTO — Acumulados hasta la jornada n§ 23

Jugador	Par Jug	Min Jug	Faltas Com	Faltas Rec	Faltas Mat	Balones 5I	Balones Rec	Balones Per	Tapones Fav	Tapones Con	Rebotes Ofe	Rebotes Def	Rebotes Tot	Asi efe	Tiros de 3 Int	Tiros de 3 Con	Tiros de 3 %	Tiros de 2 Int	Tiros de 2 Con	Tiros de 2 %	Tiros Libres Int	Tiros Libres Con	Tiros Libres %	Puntos Tot	Puntos Max	Val
ROE, LOU	19	711	44	123	23	19	61	41	23	21	57	91	148	21	19	5	26%	279	145	52%	129	88	68%	393	28	474
YEBRA, OSCAR	22	610	59	62	.	17	27	51	6	11	23	57	80	18	68	19	27%	99	54	54%	52	41	78%	206	16	173
JOFRESA, TOMAS	23	466	51	41	.	16	22	39	.	6	6	29	35	31	61	13	21%	53	25	47%	27	20	74%	109	15	59
JOHNSON, ERIC	21	526	56	39	.	13	25	28	3	4	15	40	55	25	57	18	31%	66	25	37%	33	25	75%	129	24	100
ESMORIS, J.R.	23	397	76	36	2	12	19	35	4	8	10	41	51	24	29	10	34%	96	51	53%	42	30	71%	162	17	101
JASEN, HERNAN	23	436	68	58	3	10	31	36	8	2	25	61	86	24	49	15	30%	88	43	48%	75	50	66%	181	20	178
RODRIGUEZ, JAVI	23	499	48	73	.	7	36	39	3	8	16	28	44	50	33	12	36%	69	26	37%	78	62	79%	150	15	181
BOHANNON, E.	3	90	11	9	4	2	4	7	4	3	11	15	26	1	.	.		30	14	46%	12	9	75%	37	16	41
GUILLEN, R.	16	260	31	26	.	1	3	14	10	9	17	39	56	6	16	7	43%	63	31	49%	35	28	80%	111	19	110
MARTIN, F.J.	12	53	3	8	.	.	.	3	.	2	2	3	5	1	5	3	60%	14	10	71%	8	6	75%	35	8	33
SANCHEZ, MANUEL	1	2	.	.	.	.	.	.	.	.	.	1	1	.	.	.		.	.		.	.		.	.	1
B STACK, RYAN	17	372	32	45	13	15	22	27	21	5	22	59	81	10	7	0	0%	115	61	53%	39	25	64%	147	19	187
B HOWARD, STEPHEN	4	106	12	30	.	3	8	8	1	2	10	17	27	6	2	0	0%	37	16	43%	42	32	76%	64	28	81
B TALAVERON, RAFA	12	97	21	13	.	.	7	6	.	.	5	3	8	1	4	1	25%	17	6	35%	15	11	73%	26	6	10
Equipo			5	4	.		15	21	.	.	31	51	82	.	.	.		.	.		.	.		.			75
Totales a favor	23	4625	517	567	45		280	355	83	81	250	535	785	218	350	103	29%	1026	507	49%	587	427	72%	1750	90	1804
Totales en contra			567	517	53		238	348	81	83	268	574	842	263	380	147	38%	1044	527	50%	573	403	70%	1898		1921

CASADEMONT GIRONA — Acumulados hasta la jornada n§ 23

Jugador	Par Jug	Min Jug	Faltas Com	Faltas Rec	Faltas Mat	Balones 5I	Balones Rec	Balones Per	Tapones Fav	Tapones Con	Rebotes Ofe	Rebotes Def	Rebotes Tot	Asi efe	Tiros de 3 Int	Tiros de 3 Con	Tiros de 3 %	Tiros de 2 Int	Tiros de 2 Con	Tiros de 2 %	Tiros Libres Int	Tiros Libres Con	Tiros Libres %	Puntos Tot	Puntos Max	Val
STEWART, LARRY	23	746	77	130	18	22	26	59	16	12	29	80	109	33	28	9	32%	227	127	55%	143	89	62%	370	31	363
TOOLSON, ANDY	23	689	61	43	.	22	31	19	3	4	15	55	70	11	135	60	44%	55	28	50%	47	39	83%	275	26	239
LASO, PABLO	22	534	59	35	.	20	36	49	.	2	9	31	40	84	38	8	21%	45	19	42%	24	18	75%	80	13	103
FORTIER, PAUL	23	635	68	67	1	17	22	38	.	8	38	78	116	20	22	7	31%	123	68	55%	72	61	84%	218	16	248
OKULAJA,ADEMOLA	12	406	28	61	14	11	23	22	4	12	36	74	110	16	43	16	37%	130	67	51%	64	51	79%	233	24	282
MORAGA, ENRIQUE	20	376	52	50	5	8	13	28	9	7	36	57	93	6	2	0	0%	116	58	50%	62	44	71%	160	15	166
SHORTER, BRIAN	9	215	29	36	.	8	13	10	1	3	15	33	48	3	23	8	34%	64	31	48%	37	25	67%	111	21	110
VALLMAJO, X.	21	384	38	40	.	3	25	50	.	5	3	13	16	31	43	16	37%	62	32	51%	48	32	66%	144	19	90
SANCHEZ, XAVI	22	352	26	37	1	2	18	15	.	6	6	23	29	15	27	8	29%	59	33	55%	37	29	78%	119	15	118
ESPINOSA, TONI	15	146	16	18	.	1	3	3	1	2	11	17	28	2	5	2	40%	32	17	53%	25	16	64%	56	10	60
DARNES, GERARD	12	107	13	10	.	1	8	6	1	.	2	9	11	5	14	5	35%	8	6	75%	14	10	71%	37	15	38
TRIAS, JORDI	3	7	1	.	.	.	1	1	.	.	2	1	3	.	.	.		4	2	50%	.	.		4	2	4
OLIVERAS, XAVI	1	1	1	.	.	.	.	.	.	.	.	.	.	.	.	.		1	1	100%	.	.		2	2	1
VALLMAJO, JORDI	1	1	.	1	.	.	.	.	.	.	.	.	.	.	.	.		.	.		2	1	50%	1	1	1
Equipo			2	4	.		35	9	.	.	21	50	71	.	.	.		.	.		.	.		.			99
Totales a favor	23	4600	471	532	39		254	309	35	61	223	521	744	226	380	139	36%	926	489	52%	575	415	72%	1810	103	1922
Totales en contra			532	471	44		240	306	61	35	233	529	762	236	424	150	35%	976	536	54%	453	309	68%	1831		1870

JOVENTUT BADALONA — Acumulados hasta la jornada n§ 23

Jugador	Par Jug	Min Jug	Faltas Com	Faltas Rec	Faltas Mat	Balones 5I	Balones Rec	Balones Per	Tapones Fav	Tapones Con	Rebotes Ofe	Rebotes Def	Rebotes Tot	Asi efe	Tiros de 3 Int	Tiros de 3 Con	Tiros de 3 %	Tiros de 2 Int	Tiros de 2 Con	Tiros de 2 %	Tiros Libres Int	Tiros Libres Con	Tiros Libres %	Puntos Tot	Puntos Max	Val
KIDD, WARREN	22	730	83	91	17	22	31	57	30	9	69	142	211	23	.	.		175	108	61%	92	52	56%	268	20	398
RIMAC, SLAVEN	23	665	74	62	5	21	14	44	8	4	9	40	49	41	98	34	34%	178	99	55%	66	50	75%	350	36	243
SANMARTIN, C.	23	713	73	85	4	18	40	40	2	9	33	81	114	34	62	21	33%	132	61	46%	76	54	71%	239	23	258
JOFRESA, RAFAEL	23	559	66	71	.	14	32	45	2	4	2	34	36	55	65	29	44%	74	35	47%	53	48	90%	205	18	206
MARTINEZ,FERRAN	21	551	60	60	4	14	16	17	10	2	37	91	128	8	37	10	27%	136	64	47%	76	48	63%	206	23	222
PALMER, C.	21	475	72	37	6	9	21	33	17	9	31	73	104	10	8	4	50%	149	70	47%	34	29	85%	181	16	168
DUMAS, STEPHANE	23	400	32	39	4	9	17	39	3	4	9	19	28	57	27	8	29%	89	46	51%	38	23	60%	139	12	131
MUMBRU, ALEX	23	410	68	44	7	7	17	33	1	3	20	35	55	20	69	24	34%	84	38	45%	49	40	81%	188	19	121
MIRALLES, A.	13	72	25	7	.	1	5	8	1	1	10	9	19	1	.	.		15	5	33%	10	7	70%	17	6	3
PACREU, JOSEP	9	45	9	4	.	.	.	2	.	.	1	2	3	1	6	0	0%	5	2	40%	6	3	50%	7	2	-8
FERNANDEZ, B.	2	5	.	.	.	.	.	.	.	.	.	.	.	.	.	.		.	.		.	.		.	.	.
Equipo			3	4	.		19	23	.	.	25	38	63	.	.	.		.	.		.	.		.			60
Totales a favor	23	4625	565	504	47		212	341	74	45	246	564	810	250	372	130	34%	1037	528	50%	500	354	70%	1800	106	1802
Totales en contra			504	565	44		271	274	45	74	249	524	773	307	430	149	34%	1015	516	50%	581	405	69%	1884		2037

REAL MADRID TEKA — Acumulados hasta la jornada n§ 23

Jugador	Par Jug	Min Jug	Faltas Com	Faltas Rec	Faltas Mat	Balones 5I	Balones Rec	Balones Per	Tapones Fav	Tapones Con	Rebotes Ofe	Rebotes Def	Rebotes Tot	Asi efe	Tiros de 3 Int	Tiros de 3 Con	Tiros de 3 %	Tiros de 2 Int	Tiros de 2 Con	Tiros de 2 %	Tiros Libres Int	Tiros Libres Con	Tiros Libres %	Puntos Tot	Puntos Max	Val
STRUELENS, ERIC	22	568	67	49	18	17	23	30	29	13	63	106	169	27	4	1	25%	164	85	51%	48	38	79%	211	20	306
LOPEZ, RAUL	22	441	53	52	.	16	23	32	1	1	8	27	35	57	50	19	38%	53	25	47%	45	31	68%	138	17	147
HERREROS, A.	23	560	39	72	.	14	23	26	2	7	8	56	64	27	84	39	46%	92	45	48%	63	53	84%	260	26	274
MEEK, ERIK	23	551	76	90	6	14	23	42	14	9	40	98	138	16	.	.		137	80	58%	95	57	60%	217	22	276
MILIC, MARKO	20	421	53	40	12	13	27	28	2	4	29	38	67	34	14	4	28%	122	66	54%	36	12	33%	156	16	151
ANGULO, ALBERTO	23	438	21	41	.	10	27	30	5	2	12	37	49	20	21	7	33%	134	68	50%	55	36	65%	193	21	183
ZIDEK, JIRI	22	326	42	30	.	10	4	7	4	7	19	39	58	5	45	21	46%	40	24	60%	29	22	75%	133	23	131
ANGULO, LUCIO	23	411	50	60	2	9	32	29	3	5	15	24	39	20	32	12	37%	64	33	51%	68	55	80%	157	13	163
DJORDJEVIC, A.	18	398	45	58	1	7	18	38	1	5	2	41	43	42	68	24	35%	84	45	53%	71	56	78%	218	21	194
ITURBE, IKER	20	373	46	32	2	5	17	26	3	4	18	37	55	15	59	25	42%	39	16	41%	20	15	75%	122	17	106
NU¥EZ, ROBERTO	9	103	4	11	.	.	8	9	.	2	2	9	11	9	16	6	37%	11	4	36%	9	6	66%	32	9	36
ESLAVA, ARIEL	2	7	2	.	.	.	.	.	.	.	.	.	.	.	.	.		2	0	0%	.	.		.	.	-4
LOPEZ, DANIEL	1	2	.	1	.	.	.	.	.	.	1	.	1	.	.	.		1	0	0%	2	2	100%	2	2	3
Equipo			3	6	.		37	12	.	.	25	44	69	.	.	.		.	.		.	.		.			97
Totales a favor	23	4600	501	542	41		262	309	64	59	242	556	798	272	393	158	40%	943	491	52%	541	383	70%	1839	101	2063
Totales en contra			542	501	37		247	309	59	64	259	497	756	208	403	125	31%	985	486	49%	469	336	71%	1683		1629

C. OURENSE BALONCESTO — Acumulados hasta la jornada n§ 23

Jugador	Par Jug	Min Jug	Faltas Com	Faltas Rec	Faltas Mat	Faltas 5I	Balones Rec	Balones Per	Balones Fav	Balones Con	Tapones Ofe	Tapones Def	Rebotes Tot	Asi efe	Tiros de 3 Int	Tiros de 3 Con	Tiros de 3 %	Tiros de 2 Int	Tiros de 2 Con	Tiros de 2 %	Tiros Libres Int	Tiros Libres Con	Tiros Libres %	Puntos Tot	Puntos Max	Val
SWINSON, AARON	23	832	56	113	38	23	37	62	12	2	44	124	168	21	7	2	28%	246	158	64%	119	90	75%	412	31	521
PE¥ARROYA, JOAN	23	572	47	50	.	18	19	37	1	10	4	29	33	32	104	38	36%	82	40	48%	33	25	75%	219	23	144
GALILEA, J.L.	23	616	51	62	.	17	21	53	1	5	5	12	17	76	43	17	39%	91	46	50%	48	34	70%	177	22	160
FERNANDEZ, JES.	21	383	68	39	.	12	17	24	1	9	33	27	60	6	.	.		100	48	48%	44	34	77%	130	17	90
BERNABE, JUANJO	23	329	25	46	.	6	31	19	.	6	3	21	24	38	35	13	37%	35	17	48%	33	26	78%	99	15	141
HUGHES, RICK	6	195	20	21	2	6	20	19	6	6	22	28	50	4	1	0	0%	91	44	48%	26	16	61%	104	23	102
GARCIA, HECTOR	20	257	35	28	.	4	11	10	1	5	7	18	25	9	45	18	40%	42	12	28%	26	22	84%	100	16	63
VAZQUEZ, SONY	23	265	51	19	1	2	18	18	.	3	4	25	29	13	35	11	31%	33	11	33%	17	15	88%	70	11	29
GABRIEL, GERMAN	9	162	25	20	.	2	2	12	2	1	12	14	26	2	.	.		36	18	50%	23	15	65%	51	14	39
BUENO, ANTONIO	16	210	39	23	7	1	10	10	7	5	25	16	41	1	1	0	0%	79	34	43%	22	11	50%	79	13	50
WINTERS, VOICE	1	9	1	.	.	.	.	.	.	.	.	1	1	.	.	.		1	0	0%	.	.		.	.	-1
B ANSLEY, MICHAEL	17	565	63	56	1	16	13	16	4	11	29	76	105	9	53	18	34%	141	71	50%	37	29	78%	225	24	209
B BROWN, MIKE	11	230	28	20	.	8	5	14	1	3	19	39	58	5	2	0	0%	51	21	41%	21	14	66%	56	13	61
Equipo			1	5	.		13	13	.	.	26	44	70	.	.	.		.	.		.	.		.		74
Totales a favor	23	4625	510	502	49		217	307	36	66	233	474	707	216	326	117	35%	1028	520	50%	449	331	73%	1722	92	1682
Totales en contra			502	510	41		239	306	66	36	239	519	758	243	352	135	38%	1001	546	54%	531	384	72%	1881		2034

PAMESA VALENCIA — Acumulados hasta la jornada n§ 23

Jugador	Par Jug	Min Jug	Faltas Com	Faltas Rec	Faltas Mat	Faltas 5I	Balones Rec	Balones Per	Balones Fav	Balones Con	Tapones Ofe	Tapones Def	Rebotes Tot	Asi efe	Tiros de 3 Int	Tiros de 3 Con	Tiros de 3 %	Tiros de 2 Int	Tiros de 2 Con	Tiros de 2 %	Tiros Libres Int	Tiros Libres Con	Tiros Libres %	Puntos Tot	Puntos Max	Val
ALSTON, DERRICK	23	828	75	109	15	23	70	50	61	13	72	126	198	43	7	2	28%	371	195	52%	135	86	63%	482	32	595
HOPKINS, B.	23	746	77	100	6	23	31	44	11	12	69	124	193	49	9	3	33%	232	143	61%	96	63	65%	358	29	481
RODILLA, I.	23	727	38	117	.	23	29	31	3	8	17	48	65	64	61	28	45%	180	82	45%	114	93	81%	341	30	390
MALUENDA, J.L.	22	445	40	26	.	15	23	31	2	4	6	26	32	47	81	25	30%	37	17	45%	19	15	78%	124	29	99
LUENGO, VICTOR	21	488	45	53	1	14	25	21	8	7	14	40	54	38	41	13	31%	61	33	54%	56	39	69%	144	16	176
ALVAREZ, BERNI	23	601	46	33	.	7	14	15	4	4	9	38	47	24	101	39	38%	49	27	55%	43	37	86%	208	16	175
MILLERA, JORDI	23	246	29	23	.	.	20	28	1	3	7	19	26	41	22	6	27%	38	13	34%	22	12	54%	56	7	56
DURHAM, PAT	8	113	22	7	2	.	6	8	2	4	2	11	13	1	3	1	33%	33	15	45%	6	3	50%	36	8	8
BURGOS, RUBEN	10	59	10	1	.	.	2	2	2	.	3	9	12	2	3	1	33%	14	7	50%	2	2	100%	19	7	17
PLEUGER, AXEL	1	12	2	2	.	.	.	.	1	.	.	2	2	1	.	.		4	2	50%	4	2	50%	6	6	6
ALONSO, CESAR	2	7	.	2	.	.	.	.	.	.	.	1	1	1	.	.		2	0	0%	4	2	50%	2	1	2
B OCCANSEY, H.	11	198	23	10	1	10	8	10	.	1	6	18	24	9	17	6	35%	37	12	32%	8	6	75%	48	10	27
B ALBERT, ALFONSO	18	156	33	26	7	.	9	10	6	2	24	22	46	6	.	.		35	24	68%	35	24	68%	72	14	98
Equipo			1	5	.		16	12	.	.	31	43	74	.	.	.		.	.		.	.		.		82
Totales a favor	23	4625	441	514	32		253	262	101	58	260	527	787	326	345	124	35%	1093	570	52%	544	384	70%	1896	110	2212
Totales en contra			514	441	27		204	318	58	101	281	523	804	321	373	145	38%	1055	509	48%	433	305	70%	1758		1751

UNICAJA — Acumulados hasta la jornada n§ 23

Jugador	Par Jug	Min Jug	Faltas Com	Faltas Rec	Faltas Mat	Faltas 5I	Balones Rec	Balones Per	Balones Fav	Balones Con	Tapones Ofe	Tapones Def	Rebotes Tot	Asi efe	Tiros de 3 Int	Tiros de 3 Con	Tiros de 3 %	Tiros de 2 Int	Tiros de 2 Con	Tiros de 2 %	Tiros Libres Int	Tiros Libres Con	Tiros Libres %	Puntos Tot	Puntos Max	Val
ABRAMS, DANYA	23	667	84	107	7	22	34	54	11	21	48	98	146	36	18	5	27%	204	119	58%	120	87	72%	340	25	384
RODRIGUEZ,BERNI	23	547	60	27	.	21	30	31	.	4	9	29	38	46	80	25	31%	67	31	46%	24	16	66%	153	22	100
MRSIC, VELJKO	22	613	49	103	.	16	28	39	3	12	22	49	71	51	90	32	35%	173	101	58%	99	79	79%	377	27	383
PETRUSKA, R.	22	406	63	38	2	14	24	21	21	8	49	87	136	13	12	5	41%	111	56	50%	57	41	71%	168	19	230
CABEZAS, CARLOS	15	208	26	11	1	12	17	11	.	2	7	7	14	18	21	8	38%	47	28	59%	6	2	33%	82	13	67
VAZQUEZ, PACO	23	513	59	42	.	8	28	27	.	5	12	32	44	41	113	52	46%	68	31	45%	30	24	80%	242	23	202
JAUMIN, JEAN-M.	19	352	34	46	.	8	20	26	.	2	4	18	22	39	58	17	29%	48	23	47%	40	34	85%	131	21	124
MILLER, KENNY	14	171	23	12	5	7	3	12	6	1	13	26	39	2	.	.		34	24	70%	13	6	46%	54	10	63
SONKO, MOUS	23	532	68	70	3	4	26	46	4	5	7	45	52	56	37	16	43%	100	47	47%	76	51	67%	193	14	183
PHILLIP, DARREN	23	402	41	34	8	3	25	26	7	4	46	72	118	17	.	.		119	78	65%	39	25	64%	181	21	256
WEIS, FREDERIC	10	170	25	10	6	.	7	7	19	2	18	36	54	5	.	.		33	18	54%	12	2	16%	38	13	74
PERUJO, FRANCIS	4	11	.	.	.	.	.	.	.	.	1	2	3	2	3	1	33%	2	1	50%	.	.		5	5	7
B GABRIEL, GERMAN	3	27	6	2	.	.	1	2	.	.	1	3	4	.	.	.		6	2	33%	4	4	100%	8	4	3
B GOMEZ, MANU	2	7	2	.	.	.	.	1	.	.	1	1	2	1	.	.		1	0	0%	.	.		.	.	-1
Equipo			2	7	.		26	11	.	.	30	42	72	.	.	.		.	.		.	.		.		92
Totales a favor	23	4625	542	509	32		269	314	71	66	268	547	815	327	432	161	37%	1013	559	55%	520	371	71%	1972	105	2167
Totales en contra			509	542	38		216	348	66	71	226	488	714	259	345	125	36%	1020	512	50%	515	356	69%	1755		1737

CAJA SAN FERNANDO — Acumulados hasta la jornada n§ 23

Jugador	Par Jug	Min Jug	Faltas Com	Faltas Rec	Faltas Mat	Faltas 5I	Balones Rec	Balones Per	Balones Fav	Balones Con	Tapones Ofe	Tapones Def	Rebotes Tot	Asi efe	Tiros de 3 Int	Tiros de 3 Con	Tiros de 3 %	Tiros de 2 Int	Tiros de 2 Con	Tiros de 2 %	Tiros Libres Int	Tiros Libres Con	Tiros Libres %	Puntos Tot	Puntos Max	Val
SCOTT, RICHARD	23	744	81	139	12	23	32	58	11	20	53	99	152	27	4	0	0%	339	190	56%	137	84	61%	464	32	460
CATTALINI, M.	22	654	57	38	1	18	13	33	9	12	38	86	124	13	64	32	50%	165	70	42%	38	26	68%	262	28	218
CORRALES, IVAN	22	563	57	73	.	17	29	42	1	11	4	38	42	63	75	28	37%	72	34	47%	64	55	85%	207	21	211
SOLANA, F.	23	579	69	74	1	13	30	36	2	13	20	36	56	32	69	24	34%	82	38	46%	84	64	76%	212	20	179
TURNER, ANDRE	15	430	34	32	.	10	16	25	2	7	6	28	34	42	68	20	29%	78	31	39%	22	19	86%	141	21	103
TAMAMES, B.	20	372	49	19	2	9	11	19	15	6	28	48	76	18	1	1	100%	84	34	40%	26	15	57%	86	14	90
ROMERO, I.	21	317	50	15	.	9	16	19	21	6	13	31	44	10	29	5	17%	29	13	44%	15	9	60%	50	11	35
SCHUTTE, A.	20	350	30	34	.	8	16	13	.	2	9	33	42	6	44	18	40%	36	20	55%	34	23	67%	117	20	117
KORNEGAY, CHUCK	14	391	45	47	11	5	19	24	20	3	45	85	130	6	.	.		99	54	54%	60	38	63%	146	18	229
BOGOJEVIC, J.	12	207	26	11	.	3	7	11	.	1	2	6	8	10	26	8	30%	37	20	54%	14	10	71%	74	17	33
SMITH, MIKE	6	62	6	5	1	.	3	3	.	1	2	11	13	2	6	1	16%	6	2	33%	2	2	100%	9	3	13
DE LA CASA, M.	3	4	1	1	.	.	.	.	.	.	.	.	.	.	.	.		.	.		2	2	100%	2	2	2
SANCHEZ, SERGIO	2	3	2	.	.	.	.	2	.	.	.	.	.	.	.	.		1	1	100%	.	.		2	2	-2
Equipo			2	3	.		11	11	.	.	25	56	81	.	.	.		.	.		.	.		.		82
Totales a favor	23	4675	509	491	28		203	296	81	82	245	557	802	229	386	137	35%	1028	507	49%	498	347	69%	1772	91	1770
Totales en contra			491	509	38		222	291	82	81	293	572	865	260	391	132	33%	1059	515	48%	514	368	71%	1794		1920

CANTABRIA LOBOS — Acumulados hasta la jornada n§ 23

Jugador	Par Jug	Min Jug	Faltas Com	Faltas Rec	Faltas Mat	Balones 5I	Balones Rec	Balones Per	Balones Fav	Balones Con	Tapones Ofe	Tapones Def	Rebotes Tot	Asi efe	Tiros de 3 Int	Tiros de 3 Con	%	Tiros de 2 Int	Tiros de 2 Con	%	Tiros Libres Int	Tiros Libres Con	%	Puntos Tot	Puntos Max	Val
SIMS, LEWIS	23	797	64	97	9	23	27	53	10	23	49	108	157	13	65	25	38%	311	151	48%	100	68	68%	445	30	377
RUIZ LORENTE	23	732	69	97	.	23	32	79	2	7	5	38	43	106	59	19	32%	110	57	51%	81	67	82%	238	23	256
PAYNE, STEVE	23	778	56	85	30	22	24	46	23	15	71	156	227	12	.	.		217	99	45%	98	55	56%	253	19	346
PEREZ, DANI	23	535	71	67	4	12	25	26	2	13	14	48	62	6	47	19	40%	148	54	36%	67	52	77%	217	21	132
MIGUEL, ALBERTO	20	466	52	30	.	12	22	16	6	7	11	20	31	9	62	20	32%	67	28	41%	24	16	66%	132	14	66
BASURTO, J.M.	18	281	33	19	.	8	12	14	1	5	6	12	18	7	17	5	29%	35	15	42%	17	12	70%	57	13	25
FERNANDEZ, D.	23	302	39	21	.	4	13	22	1	5	6	19	25	18	35	16	45%	30	14	46%	25	19	76%	95	13	66
ABAD, SANTI	5	154	17	17	2	4	6	9	1	5	9	13	22	10	9	3	33%	33	16	48%	11	9	81%	50	12	50
GOMEZ, ALEX	23	266	36	25	1	1	15	8	6	6	23	30	53	10	27	5	18%	58	24	41%	24	21	87%	84	8	84
ARGOS, EDUARDO	9	44	11	5	.	.	3	5	.	4	1	2	3	3	4	2	50%	10	2	20%	.	.		10	3	-6
BARRERAS, SANTI	7	18	2	2	.	.	.	.	.	1	2	1	3	.	.	.		4	2	50%	2	2	100%	6	2	6
B BOSCH, MANEL	6	145	17	20	.	4	4	4	1	2	11	9	20	2	12	5	41%	29	14	48%	16	9	56%	52	14	47
B GRIMAU, SERGI	5	106	16	10	.	2	4	6	.	1	9	13	22	4	11	4	36%	13	8	61%	13	7	53%	35	16	34
B MASA, JOSE FCO.	1	1	.	.	.	.	.	.	.	.	.	.	.	.	.	.		1	0	0%	.	.		.	.	-1
Equipo			.	4	.		21	12	.	.	28	49	77	.	.	.		.	.		.	.		.		90
Totales a favor	23	4625	483	499	46		208	300	53	94	245	518	763	200	348	123	35%	1066	484	45%	478	337	70%	1674	98	1572
Totales en contra			499	483	55		242	295	94	53	220	606	826	267	428	184	43%	972	514	52%	457	333	72%	1913		2152

FORUM VALLADOLID — Acumulados hasta la jornada n§ 23

Jugador	Par Jug	Min Jug	Faltas Com	Faltas Rec	Faltas Mat	Balones 5I	Balones Rec	Balones Per	Balones Fav	Balones Con	Tapones Ofe	Tapones Def	Rebotes Tot	Asi efe	Tiros de 3 Int	Tiros de 3 Con	%	Tiros de 2 Int	Tiros de 2 Con	%	Tiros Libres Int	Tiros Libres Con	%	Puntos Tot	Puntos Max	Val
MARCO, CARLES	23	779	57	61	.	23	33	82	1	7	13	48	61	110	140	56	40%	71	29	40%	57	51	89%	277	24	265
PEREZ, RAUL	23	739	48	52	.	23	32	26	8	3	15	62	77	21	121	56	46%	86	43	50%	64	56	87%	310	30	307
BRAMLETT, A.J.	23	654	74	114	19	23	23	30	29	15	83	123	206	21	.	.		244	124	50%	135	82	60%	330	30	431
WILLIAMS, JOHN	23	731	73	89	.	22	40	61	7	10	37	143	180	78	30	10	33%	245	114	46%	102	79	77%	337	28	413
PANADERO, J.M.	23	347	49	25	.	14	12	18	2	3	12	30	42	17	35	10	28%	57	28	49%	31	18	58%	104	15	65
MONTA¥EZ, ROMAN	21	413	56	54	.	5	21	34	1	3	3	27	30	21	67	25	37%	61	25	41%	35	27	77%	152	24	100
MARTIN, PACO	22	360	51	23	.	2	13	12	.	2	12	38	50	12	73	31	42%	38	18	47%	28	22	78%	151	18	116
GARCIA, LALO	16	131	10	8	.	2	3	5	.	.	1	8	9	5	10	5	50%	14	9	64%	8	6	75%	39	9	37
LLORENS, JORDI	23	347	68	42	.	1	9	34	7	11	31	47	78	15	.	.		89	44	49%	41	23	56%	111	11	86
CHAGOYEN, JESUS	20	143	35	18	.	.	8	7	1	4	16	20	36	5	2	0	0%	50	28	56%	25	15	60%	71	9	59
GARCIA, HUGO	2	8	4	2	.	.	1	.	.	.	.	.	.	.	1	0	0%	2	0	0%	4	2	50%	2	1	-4
Equipo			.	4	.		13	15	.	.	16	44	60	.	.	.		.	.		.	.		.		62
Totales a favor	23	4650	525	492	19		208	324	56	58	239	590	829	305	479	193	40%	957	462	48%	530	381	71%	1884	110	1937
Totales en contra			492	525	31		238	257	58	56	277	564	841	236	363	137	37%	1159	535	46%	528	380	72%	1861		1956

Campofrío
Patrocinador Oficial ACB

BURGER KING™
Patrocinador Oficial ACB

PROXIMAS JORNADAS LIGA ACB

Liga ACB Jornada 24

FORUM VALLADOLID C.B. - CASADEMONT GIRONA	Domingo	11-03-01	12.00 h.	TCL
F.C. BARCELONA - ADECCO ESTUDIANTES	Sábado	10-03-01	19.00 h.	C+
C. OURENSE BALONCESTO - BREOGAN UNIVERSIDADE	Sábado	10-03-01	18.30 h.	
CACERES C.B. - PROAGUAS COSTABLANCA	Sábado	10-03-01	18.30 h.	
JOVENTUT BADALONA - PAMESA VALENCIA	Domingo	11-03-01	12.00 h.	TM, C33, C9
GIJON BALONCESTO - TAU CERAMICA	Sábado	10-03-01	19.00 h.	
CAJA SAN FERNANDO - CANARIAS TELECOM	Domingo	11-03-01	12.00 h.	CS, TVA
REAL MADRID TEKA - JABONES PARDO FUENLABRADA	Domingo	11-03-01	18.00 h.	SPO
CANTABRIA LOBOS - UNICAJA	Sábado	10-03-01	18.30 h.	

PRECEDENTES JORNADA 24	Precedentes del partido	Victorias locales (última)	Victorias visitantes (última)
FORUM VALLADOLID - CASADEMONT GIRONA	9	5 (06-04-00)	4 (12-09-96)
F.C. BARCELONA - ADECCO ESTUDIANTES	53	45 (02-10-99)	8 (26-10-97)
C. OURENSE BALONCESTO - BREOGAN UNIVERSIDADE	6	1 (10-10-90)	5 (18-03-95)
CACERES C.B. - PROAGUAS COSTABLANCA	0	INEDITO	INEDITO
JOVENTUT BADALONA - PAMESA VALENCIA	9	7 (19-10-97)	2 (23-01-00)
GIJON BALONCESTO - TAU CERAMICA	2	0	2 (30-12-99)
CAJA SAN FERNANDO - CANARIAS TELECOM	7	6 (18-03-00)	1 (24-11-91)
REAL MADRID TEKA - JABONES PARDO FUENLABRADA	5	4 (27-04-99)	1 (09-09-99)
CANTABRIA LOBOS - UNICAJA	3	0	3 (26-03-00)

Servicio de radio ACB

Cortes de voz - Jornada 24

Distribución viernes 9 de marzo

De 10.30 h. a 15.00 h.

De 16.30 h. a 19.00 h.

Información (93) 417.24.04
RDSI (93) 254.02.65

Servicio de Imágenes ACB por Hispasat

Horarios para jornadas en fin de semana

Domingo, a las 10:00 h. para los partidos jugados el sábados
Domingo, a las 23:30 h. para los partidos jugados el domingo

Horarios para jornadas entre semana

Día posterior al partido, a las 10:00 h.

Frecuencia de bajada

Satélite : HISPASAT 8 LOWER (Plan 279 Portadora 1) - Frecuencia de bajada : 11.565'5 V - Symbol Rate : 5.787 - FEC: 3/4

Todos los martes a las 19:30 horas en CANAL+